

ส่วนที่ ๓

ผลการพิจารณาการติดตามและประเมินผล

๑. ผลการพิจารณาการติดตามและประเมินผลยุทธศาสตร์เพื่อความสอดคล้องแผนพัฒนาท้องถิ่น

๑.๑ สรุปคะแนนประเมินผลยุทธศาสตร์

คณะกรรมการติดตามและประเมินผลแผนพัฒนาเทศบาลตำบลทุ่งหลวง ได้ดำเนินการติดตามและประเมินผลยุทธศาสตร์เพื่อความสอดคล้องแผนพัฒนาท้องถิ่น โดยได้ดำเนินการติดตามและประเมินผลเมื่อวันที่ ๑๘ พฤศจิกายน ๒๕๖๒ (เวลา ๑๔.๓๐ น.) ณ สำนักงานเทศบาลตำบลทุ่งหลวง แนวทางการพิจารณาการติดตามและประเมินผลยุทธศาสตร์เพื่อความสอดคล้องแผนพัฒนาท้องถิ่นขององค์กรปกครองส่วนท้องถิ่น โดยสรุปผลติดตามและประเมินผลมีรายละเอียด ดังนี้

ประเด็นการพิจารณา	คะแนนเต็ม	คะแนนที่ได้	ร้อยละของคะแนนเต็ม
๑.ข้อมูลสภาพทั่วไปและข้อมูลพื้นฐานขององค์กรปกครองส่วนท้องถิ่น	๒๐	๑๙.๔๓	๙๗.๑๕
๒.การวิเคราะห์สภาพการณ์และศักยภาพ	๒๐	๑๓.๙๓	๖๙.๖๕
๓.ยุทธศาสตร์ ประกอบด้วย	๖๐	๕๐.๘๖	๘๔.๗๗
๓.๑ ยุทธศาสตร์ขององค์กรปกครองส่วนท้องถิ่น	(๑๐)	๙.๕๗	๙๕.๗๐
๓.๒ ยุทธศาสตร์ขององค์กรปกครองส่วนท้องถิ่นในเขตจังหวัด	(๑๐)	๙.๕๗	๙๕.๗๐
๓.๓ ยุทธศาสตร์จังหวัด	(๑๐)	๙.๔๓	๙๔.๓๐
๓.๔ วิสัยทัศน์	(๕)	๓.๗๑	๗๔.๒๐
๓.๕ กลยุทธ์	(๕)	๓.๒๙	๖๕.๘๐
๓.๖ เป้าประสงค์ของแต่ละประเด็นกลยุทธ์	(๕)	๓.๖๔	๗๒.๘๐
๓.๗ จุดยืนทางยุทธศาสตร์	(๕)	๓.๕๐	๗๐.๐๐
๓.๘ แผนงาน	(๕)	๔.๒๙	๘๕.๘๐
๓.๙ ความเชื่อมโยงของยุทธศาสตร์ในภาพรวม	(๕)	๓.๘๖	๗๗.๒๐
รวมคะแนน	๑๐๐	๘๔.๒๑	๘๔.๒๑

๑) พบว่าประเด็น ๑.ข้อมูลสภาพทั่วไปและข้อมูลพื้นฐานขององค์กรปกครองส่วนท้องถิ่น ได้คะแนนสูงสุด ๑๙.๔๓ คะแนน และคิดเป็นร้อยละ ๙๗ ของคะแนนในภาพรวมทั้งหมด

เป็นเช่นนั้น/เหตุผล เนื่องจากมีข้อมูลสภาพทั่วไปและข้อมูลพื้นฐานขององค์กรปกครองส่วนท้องถิ่น ที่ครบถ้วน เป็นปัจจุบัน ซึ่งมีความสำคัญในการกำหนดทิศทางในการพัฒนาในพื้นที่ตำบลทุ่งหลวง

๒) พบว่าประเด็น การวิเคราะห์สภาพการณ์และศักยภาพ ได้คะแนนต่ำสุด ๑๓.๙๓ คะแนน คิดเป็นร้อยละ ๖๙.๖๕ ของคะแนนในประเด็นการพิจารณาและคิดเป็นร้อยละ ๖๙.๖๕ ของคะแนนในภาพรวมทั้งหมด

เป็นเช่นนั้น/เหตุผล เนื่องจากการวิเคราะห์สภาพการณ์และศักยภาพ มีข้อมูลที่ไม่ครบถ้วนและไม่ครอบคลุมในพื้นที่ตำบลทุ่งหลวง

แนวทางการพิจารณาการติดตามและประเมินผลยุทธศาสตร์เพื่อความสอดคล้องแผนพัฒนาท้องถิ่น
ขององค์กรปกครองส่วนท้องถิ่น

ประเด็นการพิจารณา	รายละเอียดหลักเกณฑ์	คะแนนเต็ม	คะแนนที่ได้
๑.ข้อมูลสภาพทั่วไป และข้อมูลพื้นฐานของ องค์กรปกครองส่วน ท้องถิ่น	ควรประกอบด้วยข้อมูลดังนี้ (๑)ข้อมูลเกี่ยวกับด้านกายภาพ เช่น ที่ตั้งของหมู่บ้าน/ชุมชน/ ตำบล/ ลักษณะภูมิประเทศ ลักษณะภูมิอากาศ ลักษณะของ ดิน ลักษณะของแหล่งน้ำ ลักษณะของไม้/ป่าไม้ ฯลฯ ด้าน การเมือง/การปกครอง เช่น เขตการปกครอง การเลือกตั้ง ฯลฯ	๒๐ (๓)	๑๙.๕๓ ๓.๐๐
	(๒)ข้อมูลเกี่ยวกับด้านการเมือง/การปกครอง เช่น การเขตการ ปกครอง การเลือกตั้ง ฯลฯ ประชากร เช่น ข้อมูลเกี่ยวกับ จำนวนประชากร และช่วงอายุและจำนวนประชากร ฯลฯ	(๒)	๒.๐๐
	(๓)ข้อมูลเกี่ยวกับสภาพทางสังคม เช่น การศึกษา สาธารณสุข อาชญากรรม ยาเสพติด การสังคมสงเคราะห์ ฯลฯ	(๒)	๒.๐๐
	(๔)ข้อมูลเกี่ยวกับระบบบริการพื้นฐาน เช่น การคมนาคมขนส่ง การไฟฟ้า การประปา โทรศัพท์ ฯลฯ	(๒)	๑.๗๑
	(๕)ข้อมูลเกี่ยวกับระบบเศรษฐกิจ เช่น การเกษตร การประมง การปศุสัตว์ การบริการ การท่องเที่ยว อุตสาหกรรม การ พาณิชย์/กลุ่มอาชีพ แรงงาน ฯลฯ และเศรษฐกิจพอเพียง ท้องถิ่น (ด้านเกษตรและแหล่งน้ำ)	(๒)	๑.๗๑
	(๖)ข้อมูลเกี่ยวกับศาสนา ประเพณี วัฒนธรรม เช่น การนับถือ ศาสนา ประเพณีและงานประจำปี ภูมิปัญญาท้องถิ่น ภาษาถิ่น สินค้าพื้นเมืองและของที่ระลึก ฯลฯ และอื่นๆ	(๒)	๒.๐๐
	(๗) ข้อมูลเกี่ยวกับทรัพยากรธรรมชาติ เช่น น้ำ ป่าไม้ ภูเขา คุณภาพทรัพยากรธรรมชาติ ฯลฯ	(๒)	๒.๐๐
	(๘) การสำรวจและจัดเก็บข้อมูลเพื่อการจัดทำแผนพัฒนา ท้องถิ่นหรือการใช้ข้อมูล จปฐ.	(๒)	๒.๐๐
	(๙)การประชุมประชาคมท้องถิ่น รูปแบบ วิธีการ และการ ดำเนินการประชุมประชาคมท้องถิ่น โดยใช้กระบวนการร่วมคิด ร่วมทำ ร่วมตัดสินใจ ร่วมตรวจสอบ ร่วมรับผลประโยชน์ ร่วม แก้ปัญหา ปรึกษาหารือแลกเปลี่ยนเรียนรู้ เพื่อแก้ปัญหา สำหรับการพัฒนาท้องถิ่นตามอำนาจหน้าที่ขององค์กรปกครอง ส่วนท้องถิ่น	(๓)	๓.๐๐

ประเด็นการพิจารณา	รายละเอียดหลักเกณฑ์	คะแนนเต็ม	คะแนนที่ได้
๒.การวิเคราะห์ สภาพการณ์และ ศักยภาพ	<p>ควรประกอบด้วยข้อมูลดังนี้</p> <p>(๑).การวิเคราะห์ที่ครอบคลุมความเชื่อมโยง ความสอดคล้อง ยุทธศาสตร์จังหวัด ยุทธศาสตร์การพัฒนาขององค์กรปกครองส่วนท้องถิ่นในเขตจังหวัด ยุทธศาสตร์ขององค์กรปกครองส่วนท้องถิ่น นโยบายของผู้บริหารท้องถิ่น รวมถึงความเชื่อมโยงแผนยุทธศาสตร์ชาติ ๒๐ ปี แผนพัฒนาเศรษฐกิจและสังคมแห่งชาติ และ Thailand ๔.๐</p>	๒๐ (๕)	๑๓.๙๓ ๔.๑๔
	(๒) การวิเคราะห์การใช้ผังเมืองรวมหรือผังเมืองเฉพาะและการบังคับใช้ผลของการบังคับใช้ สภาพการณ์ที่เกิดขึ้นต่อการพัฒนาท้องถิ่น	(๓)	๒.๐๐
	(๓)การวิเคราะห์ทางสังคม เช่น ด้านแรงงาน การศึกษา สาธารณสุข ความยากจน อาชญากรรม ปัญหายาเสพติด เทคโนโลยี จารีต ประเพณี วัฒนธรรม ภูมิปัญญาท้องถิ่น เป็นต้น	(๓)	๑.๙๓
	(๔) การวิเคราะห์ทางเศรษฐกิจ ข้อมูลด้านรายได้ครัวเรือน การส่งเสริมอาชีพ กลุ่มทางสังคม การพัฒนาอาชีพและกลุ่มต่างๆสภาพทางเศรษฐกิจและความเป็นอยู่ทั่วไป เป็นต้น	(๓)	๑.๙๓
	(๕) การวิเคราะห์สิ่งแวดล้อม พื้นที่สีเขียว ธรรมชาติต่างๆ ทางภูมิศาสตร์ กระบวนการหรือสิ่งที่เกิดขึ้น การประดิษฐ์ที่มีผลต่อสิ่งแวดล้อมและการพัฒนา	(๓)	๑.๙๓
	(๖) ผลการวิเคราะห์ศักยภาพเพื่อประเมินสถานภาพการพัฒนาในปัจจุบันและโอกาสการพัฒนาในอนาคตของท้องถิ่น ด้วยเทคนิค SWOT Analysis ที่อาจส่งผลต่อการดำเนินงานได้แก่ S-Strength (จุดแข็ง) W-Weakness (จุดอ่อน) O-Opportunity (โอกาส) และ T-Threat (อุปสรรค)	(๓)	๒.๐๐

ประเด็นการพิจารณา	รายละเอียดหลักเกณฑ์	คะแนนเต็ม	คะแนนที่ได้
๓. ยุทธศาสตร์	ควรประกอบด้วยข้อมูลดังนี้	๖๐	๕๐.๘๖
๓.๑ ยุทธศาสตร์ขององค์กรปกครองส่วนท้องถิ่น	สอดคล้องกับสภาพสังคม เศรษฐกิจ สิ่งแวดล้อมของท้องถิ่น ประเด็นปัญหาการพัฒนาและแนวทางการพัฒนาที่สอดคล้องกับยุทธศาสตร์ขององค์กรปกครองส่วนท้องถิ่น และเชื่อมโยงหลักปรัชญาของเศรษฐกิจพอเพียง ยุทธศาสตร์ชาติ ๒๐ ปี แผนพัฒนาเศรษฐกิจและสังคมแห่งชาติและ Thailand ๔.๐	(๑๐)	๙.๕๗
๓.๒ ยุทธศาสตร์ขององค์กรปกครองส่วนท้องถิ่นในเขตจังหวัด	สอดคล้องและเชื่อมโยงกับสภาพสังคม เศรษฐกิจ สิ่งแวดล้อมของท้องถิ่น และยุทธศาสตร์จังหวัด และเชื่อมโยงหลักปรัชญาของเศรษฐกิจพอเพียง ยุทธศาสตร์ชาติ ๒๐ ปี แผนพัฒนาเศรษฐกิจและสังคมแห่งชาติและ Thailand ๔.๐	(๑๐)	๙.๕๗
๓.๓ ยุทธศาสตร์จังหวัด	สอดคล้องกับแผนพัฒนาเศรษฐกิจและสังคมแห่งชาติ แผนการบริหารราชการแผ่นดิน นโยบาย/ยุทธศาสตร์ คสช. และนโยบายรัฐบาลหลักปรัชญาของเศรษฐกิจพอเพียง ยุทธศาสตร์ชาติ ๒๐ ปี และ Thailand ๔.๐	(๑๐)	๙.๕๓
๓.๔ วิสัยทัศน์	วิสัยทัศน์ ซึ่งมีลักษณะแสดงสถานภาพที่องค์กรปกครองส่วนท้องถิ่นต้องการจะเป็นหรือบรรลุถึงอนาคตอย่างชัดเจน สอดคล้องกับโอกาสและศักยภาพที่เป็นลักษณะเฉพาะขององค์กรปกครองส่วนท้องถิ่น และสัมพันธ์กับโครงการพัฒนาท้องถิ่น	(๕)	๓.๗๑
๓.๕ กลยุทธ์	แสดงให้เห็นช่องทาง วิธีการ ภารกิจหรือสิ่งที่ต้องทำตามอำนาจหน้าที่ขององค์กรปกครองส่วนท้องถิ่นที่จะนำไปสู่การบรรลุวิสัยทัศน์หรือแสดงให้เห็นถึงความชัดเจนในสิ่งที่จะดำเนินการให้บรรลุวิสัยทัศน์นั้น	(๕)	๓.๒๙
๓.๖ เป้าประสงค์ของแต่ละประเด็นกลยุทธ์	เป้าประสงค์ของแต่ละประเด็นกลยุทธ์ที่มีความสอดคล้องและสนับสนุนต่อกลยุทธ์ที่จะเกิดขึ้น มุ่งหมายสิ่งหนึ่งสิ่งใดที่ชัดเจน	(๕)	๓.๖๔
๓.๗ จุดยืนทางยุทธศาสตร์ (positioning)	ความมุ่งมั่นอันแน่วแน่ในการวางแผนพัฒนาท้องถิ่นเพื่อให้บรรลุวิสัยทัศน์ขององค์กรปกครองส่วนท้องถิ่น ซึ่งเกิดจากศักยภาพของพื้นที่จริง ที่จะนำไปสู่ผลสำเร็จทางยุทธศาสตร์	(๕)	๓.๕๐
๓.๘ แผนงาน	แผนงานหรือจุดมุ่งหมายเพื่อการพัฒนาในอนาคต กำหนดจุดมุ่งหมายในเรื่องใดเรื่องหนึ่งหรือแผนงานที่เกิดจากเป้าประสงค์ตัวชี้วัด ค่าเป้าหมาย กลยุทธ์ จุดยืนทางยุทธศาสตร์และยุทธศาสตร์ขององค์กรปกครองส่วนท้องถิ่นที่ความชัดเจน นำไปสู่การจัดทำโครงการพัฒนาท้องถิ่นในแผนสี่ปี โดยระบุแผนงานและความเชื่อมโยงดังกล่าว	(๕)	๔.๒๙
๓.๙ ความเชื่อมโยงของยุทธศาสตร์ในภาพรวม	ความเชื่อมโยงองค์รวมที่นำไปสู่การพัฒนาท้องถิ่นที่เกิดผลผลิต/โครงการจากแผนยุทธศาสตร์ชาติ ๒๐ ปี แผนพัฒนาเศรษฐกิจและสังคมแห่งชาติ ฉบับที่ ๑๒ Thailand ๔.๐ แผนพัฒนาภาค/แผนพัฒนากลุ่มจังหวัด/แผนพัฒนาจังหวัด ยุทธศาสตร์การพัฒนาขององค์กรปกครองส่วนท้องถิ่นในเขตจังหวัดและยุทธศาสตร์ขององค์กรปกครองส่วนท้องถิ่น	(๕)	๓.๘๖
รวมคะแนน		๑๐๐	๘๔.๒๑

๑.๒ ข้อมูลทั่วไป

เดิมที่ชาวบ้านเรียกกันว่า “ทุ่งหลวง” เพราะความกว้างใหญ่ของพื้นที่และท้องทุ่ง ต่อมาจึงได้มีการเรียกชื่อตำบลนี้ใหม่ คือ ทุ่งหลวง เมื่อได้มีการจัดตั้งเป็นตำบลในปี พ.ศ. ๒๔๔๒ ปัจจุบันทุ่งหลวงมีอายุมากกว่า ๑๐๐ ปี ได้รับการจัดตั้งเป็นองค์การบริหารส่วนตำบล เมื่อ พ.ศ. ๒๕๓๘ ต่อมาได้ยกฐานะเป็นเทศบาลตำบล เมื่อวันที่ ๓๐ สิงหาคม ๒๕๕๐

๑. ด้านกายภาพ

๑.๑ ตำบลทุ่งหลวง ตั้งอยู่ทางทิศตะวันตกเฉียงเหนือของที่ว่าการอำเภอปากท่อ ระยะทางห่างจากตัวจังหวัดราชบุรี ประมาณ ๑๘ กิโลเมตรจากตัวอำเภอปากท่อ ประมาณ ๒๐ กิโลเมตรโดยห่างจากถนนเพชรเกษม ประมาณ ๘ กิโลเมตร มีเนื้อที่ประมาณ ๖๗,๖๖๓.๗๕ ไร่ หรือประมาณ ๑๓๓.๒๖๒ ตารางกิโลเมตร ตำบลทุ่งหลวงมีหมู่บ้านรวม ๑๖ หมู่บ้าน มีประชากรทั้งสิ้น ๑๓,๕๒๒ คน เป็นคนไทยที่มีเชื้อสายจากทางภาคเหนือของไทยในสมัยโบราณเรียกว่าชาวลาวยวนและชาวไทยทรงดำ นอกจากนี้ยังมีชาวจังหวัดเพชรบุรี ชาวจีนมาจากจังหวัดนครปฐม และอำเภอบ้านโป่ง จังหวัดราชบุรี ส่วนใหญ่ประกอบอาชีพเกษตรกรรม สภาพดินตำบลทุ่งหลวงที่มีความอุดมสมบูรณ์เหมาะแก่การทำเกษตร ทำไร่ ทำนา และปลูกพืชอื่นๆ บางส่วนเป็นดินลูกรัง มีป่าไม้ประมาณ ๑ ใน ๓ ของพื้นที่ซึ่งเป็นพื้นที่ประกาศเป็นป่าสงวนแห่งชาติ โดยเฉพาะในบ้านพวยาง หมู่ที่ ๑๒

ข้อมูลเกี่ยวกับที่ตั้งและอาณาเขต

เทศบาลตำบลทุ่งหลวง ตั้งอยู่ในท้องที่อำเภอปากท่อ จังหวัดราชบุรี อยู่ทางทิศตะวันตกของอำเภอปากท่อ ระยะทางประมาณ ๒๐ กิโลเมตร โดยมีอาณาเขต ดังนี้

ทิศเหนือ ติดต่อ	ตำบลอ่างทอง ตำบลดอนแร่ อำเภอเมืองราชบุรี
ทิศตะวันตก ติดต่อ	ตำบลหนองอ่างหิน ตำบลยางหัก อำเภอปากท่อ
ทิศตะวันออก ติดต่อ	ตำบลหนองกระทุ่ม อำเภอปากท่อ
ทิศใต้ ติดต่อ	ตำบลหนองกระทุ่ม ตำบลดอนทราย และตำบลห้วยยางโทน อำเภอปากท่อ

๑.๒ ลักษณะภูมิประเทศ

ตำบลทุ่งหลวง พื้นที่ส่วนใหญ่เป็นพื้นที่ราบลุ่ม/ และภูเขาเป็นบางส่วนเขตป่าสงวนแห่งชาติ

๑.๓ ลักษณะภูมิอากาศ

แบ่งออกเป็น ๓ ฤดูกาล ดังต่อไปนี้

ฤดูร้อน	ตั้งแต่เดือนมกราคม	ถึงเดือนเมษายน
ฤดูฝน	ตั้งแต่เดือนพฤษภาคม	ถึงเดือนสิงหาคม
ฤดูหนาว	ตั้งแต่เดือนกันยายน	ถึงเดือนธันวาคม

๑.๔ ลักษณะของดิน

มีลักษณะเป็นพื้นที่ราบสลับที่เนินเขาในความสูงกว่าระดับน้ำทะเล ๔๓ เมตร ภูเขาที่สามารถนำหินปูนและดินลูกรัง แร่ธาตุ คือ แร่โดโลไมต์สโตน เนื่องจากพื้นที่ตำบลทุ่งหลวงมีภูเขา เป็นพื้นที่ลาดชันจากทิศตะวันตกไปทิศตะวันออก เก็บกักน้ำไม่ค่อยอยู่ ไม่มีแหล่งต้นน้ำ จึงต้องอาศัยน้ำการกักเก็บน้ำในช่วงฤดูฝน เพื่อใช้ในการดำรงชีวิตและการประกอบอาชีพ ทุกหมู่บ้านจะมีบ่อน้ำตื้น บ่อน้ำบาดาล และสระที่ขุดเจาะเองและส่วนราชการหน่วยงานต่างๆ

๑.๕ ลักษณะของแหล่งน้ำ

มีลำห้วยสายหลัก ๔ ลำห้วย ได้แก่ ลำห้วยพุลลับ ลำห้วยทับใต้ ลำห้วยแห้ง และลำห้วยบง

๑.๖ ลักษณะป่าไม้

สภาพพื้นป่าบางส่วนอยู่ในพื้นที่ป่าสงวนแห่งชาติ สภาพป่าคงเหลืออยู่น้อย มีป่าชุมชน เช่น ป่าชุมชน หมู่ที่ ๘ บ้านเขาพระเอก

๒.ด้านการเมือง/การปกครอง

๒.๑ เขตการปกครอง

เทศบาลตำบลทุ่งหลวง มี ๑๖ หมู่บ้าน มีผู้ปกครองตาม พรบ.กฎหมายลักษณะปกครองท้องที่ พ.ศ. ๒๔๕๗ ดังนี้

หมู่ที่	ชื่อหมู่บ้าน	ชื่อผู้ปกครอง	ตำแหน่ง
๑	บ้านหนองไร่	นายสมศักดิ์ คำนิงาม	ผู้ใหญ่บ้าน
๒	บ้านหนองข่อย	นายนวนพนธ์ หรรดี	ผู้ใหญ่บ้าน
๓	บ้านทุ่งหลวง	นายยุทธนา ธนมาก	ผู้ใหญ่บ้าน
๔	บ้านพุกาย	นางธนพร เรืองพยุงค์ศักดิ์	ผู้ใหญ่บ้าน
๕	บ้านหนองโสน	นายเล็ก แก้วพรายตา	ผู้ใหญ่บ้าน
๖	บ้านหนองไผ่	นายธีรนนท์ ยอดมี	ผู้ใหญ่บ้าน
๗	บ้านหนองน้ำใส	นายไฉน จอมเผือก	ผู้ใหญ่บ้าน
๘	บ้านเขาพระเอก	นายประยุทธ์ สุขศิริ	ผู้ใหญ่บ้าน
๙	บ้านหนองกอก	นายวันชัย เข้มหาญ	ผู้ใหญ่บ้าน
๑๐	บ้านหนองตาจอน	นายบุญเลิศ เอี่ยมทอง	ผู้ใหญ่บ้าน
๑๑	บ้านหนองวัวดำ	นายลิ้ม มงคลสัจจา	กำนัน
๑๒	บ้านพู่ยาง	นายวิชัย ผู้ช่วยเนียม	ผู้ใหญ่บ้าน
๑๓	บ้านเขากลอย	นางจรรยา เกิกโสภณ	ผู้ใหญ่บ้าน
๑๔	บ้านหนองเด่น (ไซโล)	นายประวี พรหมเล็ก	ผู้ใหญ่บ้าน
๑๕	บ้านเหล่ามะละกอ	นายสมยศ องอาจ	ผู้ใหญ่บ้าน
๑๖	บ้านเนิน	นายปฐม เอื้อนยศ	ผู้ใหญ่บ้าน

* ข้อมูล ณ เดือน พฤษภาคม พ.ศ. ๒๕๖๒

๒.๒ การเลือกตั้ง

คณะผู้บริหารและสมาชิกสภาเทศบาลตำบลทุ่งหลวงมาจากการเลือกตั้งรวม ๒ เขต เลือกตั้งได้จำนวน ๑๒ คน

ฝ่ายบริหาร ประกอบด้วยคณะผู้บริหาร ๕ คน

ที่	ชื่อ - สกุล	ตำแหน่ง
๑.	นายนครเศรษฐ์ เรืองพยุงค์ศักดิ์	นายกเทศมนตรีตำบลทุ่งหลวง
๒.	นายสุชิน จักรเพชร	รองนายกเทศมนตรีตำบลทุ่งหลวง
๓.	นายประสิทธิ์ เกิดทรัพย์	รองนายกเทศมนตรีตำบลทุ่งหลวง
๔.	นายวันชัย เสือเผ่า	เลขานายกเทศมนตรีฯ
๕.	นายประเสริฐ พจนารถ	ที่ปรึกษานายกเทศมนตรีฯ

ข้อมูลเกี่ยวกับศักยภาพของเทศบาลตำบลทุ่งหลวง

โครงสร้างหรือการแบ่งส่วนบริหารงานราชการของเทศบาลตำบลทุ่งหลวง ประกอบด้วย ๒ ฝ่าย คือ ๑) ฝ่ายนิติบัญญัติ ซึ่งเป็นสภาเทศบาล และ ๒) ฝ่ายบริหาร ประกอบด้วย นายกเทศมนตรี รองนายกเทศมนตรี ที่ปรึกษานายกเทศมนตรี และเลขานุการนายกเทศมนตรี ทั้งสองฝ่ายมาจากการเลือกตั้งจากประชาชนโดยตรง ซึ่งปี พ.ศ. ๒๕๕๐ เป็นปีแรกของเทศบาลตำบลทุ่งหลวงที่มีการเลือกตั้งนายกเทศมนตรีจากประชาชน สำหรับการปฏิบัติงานของหน่วยงาน มีพนักงานเทศบาล ลูกจ้าง และพนักงานจ้างของเทศบาลเป็นผู้ปฏิบัติตามนโยบายที่ได้รับมอบหมาย ทั้งนี้ นายกเทศมนตรี ได้พ้นตำแหน่งในวันที่ ๒๙ เมษายน ๒๕๕๔ และมีการเลือกตั้งใหม่ เมื่อวันที่ ๑๙ มิถุนายน ยังคงอยู่ในตำแหน่งเพื่อปฏิบัติหน้าที่ต่อไป ตามคำสั่ง ที่ ๑/๒๕๕๗ คณะรักษาความสงบแห่งชาติที่ ๘๕/๒๕๕๗ และประกาศ คำสั่ง คสช

สมาชิกสภาเทศบาลตำบลทุ่งหลวง

ที่	ชื่อ - สกุล	ตำแหน่ง
๑.	นายสมศักดิ์ ทาไว	ประธานสภาเทศบาลตำบลทุ่งหลวง
๒.	นายศักดิ์ สุขโขประสพชัย	รองประธานสภาเทศบาลฯ
๓.	นายเฉลิมเกียรติ หล้าคำ	เลขานุการสภาเทศบาลตำบลทุ่งหลวง
๔.	นายสงกรานต์ อ่วมอาบ	สมาชิกสภาเทศบาลตำบลทุ่งหลวง
๕.	นายบุญธรรม ชูผล	สมาชิกสภาเทศบาลตำบลทุ่งหลวง
๖.	นายธนพล ภักดีศรีสันติกุล	สมาชิกสภาเทศบาลตำบลทุ่งหลวง
๗.	นายสุเทพ ทองรีน	สมาชิกสภาเทศบาลตำบลทุ่งหลวง
๘.	นายนที ลอยลม	สมาชิกสภาเทศบาลตำบลทุ่งหลวง
๙.	นายธนพล ดิษฐ์ยิ้ม	สมาชิกสภาเทศบาลตำบลทุ่งหลวง
๑๐.	นายสุนันท์ แก้วคำ	สมาชิกสภาเทศบาลตำบลทุ่งหลวง
๑๑.	นางสาวยุพาชาติไทย	สมาชิกสภาเทศบาลตำบลทุ่งหลวง
๑๒.	นางสาวชุตติกร แก้วพรายตา	สมาชิกสภาเทศบาลตำบลทุ่งหลวง

* ข้อมูล ณ เดือน พฤษภาคม พ.ศ. ๒๕๖๒

๓. ประชากร

๓.๑ ข้อมูลเกี่ยวกับจำนวนประชากร

ตารางแสดงจำนวนหมู่บ้าน / คริวเรือน / ประชากร

หมู่ ที่	หมู่บ้าน	ปี ๒๕๖๐				ปี ๒๕๖๑				ปี ๒๕๖๒			
		คริว เรือน	ชาย	หญิง	รวม	คริว เรือน	ชาย	หญิง	รวม	คริว เรือน	ชาย	หญิง	รวม
๑	บ้านหนองไร่	๓๐๓	๕๒๗	๕๖๖	๑,๐๙๓	๓๑๑	๕๒๖	๕๗๔	๑,๑๐๐	๓๑๓	๕๓๒	๕๗๐	๑,๑๐๕
๒	บ้านหนองข่อย	๓๙๕	๕๕๖	๖๐๙	๑,๑๖๕	๔๑๑	๕๕๗	๖๐๙	๑,๑๖๖	๔๑๗	๕๖๓	๖๐๔	๑,๑๖๗
๓	บ้านทุ่งหลวง	๓๑๐	๔๖๒	๔๘๔	๙๔๖	๓๒๒	๔๖๐	๔๗๘	๙๓๘	๓๒๓	๔๖๑	๔๗๘	๙๓๙
๔	บ้านพุกาย	๓๘๙	๖๕๕	๖๓๙	๑,๒๙๔	๓๙๖	๖๕๒	๖๔๘	๑,๓๐๐	๓๙๗	๖๕๙	๖๔๘	๑,๓๐๗
๕	บ้านหนองโสน	๒๑๐	๓๖๑	๓๕๗	๗๑๘	๒๑๒	๓๕๙	๓๕๘	๗๑๗	๒๑๓	๓๖๔	๓๕๕	๗๑๙
๖	บ้านหนองไผ่	๒๓๘	๓๘๑	๓๕๕	๗๓๖	๒๕๓	๓๘๕	๓๕๖	๗๔๑	๒๕๓	๓๘๖	๓๕๘	๗๔๘
๗	บ้านหนองน้ำใส	๒๙๖	๕๒๙	๕๒๒	๑,๐๕๑	๒๙๗	๕๓๐	๕๓๐	๑,๐๖๐	๒๙๗	๕๓๘	๕๓๒	๑,๐๗๐
๘	บ้านเขาพระเอก	๓๓๘	๕๐๒	๕๐๑	๑,๐๐๓	๓๔๔	๕๐๙	๕๐๓	๑,๐๑๖	๓๔๖	๕๑๑	๕๐๑	๑,๐๑๘
๙	บ้านหนองกอก	๒๐๘	๓๕๐	๓๓๘	๖๘๘	๒๑๒	๓๔๖	๓๔๑	๖๘๗	๒๑๓	๓๔๘	๓๔๕	๖๙๓
๑๐	บ้านหนองตาจอน	๑๗๑	๓๒๑	๓๒๙	๖๕๐	๑๗๕	๓๑๓	๓๓๒	๖๔๕	๑๗๕	๓๑๒	๓๓๐	๖๔๒
๑๑	บ้านหนองวัดคำ	๓๑๖	๕๓๐	๕๒๖	๑,๐๕๖	๓๑๙	๕๓๒	๕๓๐	๑,๐๖๒	๓๒๐	๕๒๘	๕๓๔	๑,๐๖๒
๑๒	บ้านพวยาง	๑๔๙	๒๒๑	๒๒๑	๔๔๒	๑๕๐	๒๒๕	๒๒๘	๔๕๓	๑๕๐	๒๒๘	๒๒๖	๔๕๔
๑๓	บ้านเขากลอย	๗๙	๑๔๙	๑๓๙	๒๘๗	๘๓	๑๔๙	๑๔๕	๒๙๗	๘๔	๑๕๓	๑๔๕	๒๙๘
๑๔	บ้านหนองเด่น (ไซโล)	๒๓๑	๔๗๕	๔๖๘	๙๔๓	๒๓๔	๔๙๐	๔๗๖	๙๖๖	๒๓๔	๔๙๗	๔๗๙	๙๗๖
๑๕	บ้านเหล้ามะละกอ	๒๔๔	๔๒๔	๔๖๑	๘๘๙	๒๔๗	๔๕๐	๔๘๖	๙๓๖	๒๔๘	๔๕๖	๔๘๗	๙๔๓
๑๖	บ้านเนิน	๑๗๖	๒๘๓	๓๐๐	๕๕๙	๑๗๘	๒๘๒	๓๐๖	๕๘๖	๑๗๙	๒๘๓	๓๐๗	๕๙๐
	รวม	๔,๐๕๓	๖,๗๒๖	๖,๘๑๕	๑๓,๕๘๔	๔,๑๔๔	๖,๗๖๕	๖,๘๐๐	๑๓,๖๖๕	๔,๑๖๒	๖,๘๑๙	๖,๘๙๙	๑๓,๗๑๘

ประชากรทั้งหมด จำนวน ๑๓,๕๒๒ คน

ชาย จำนวน ๖,๘๑๙ คน คิดเป็นร้อยละ ๕๐.๔๒ ของประชากรทั้งหมด

หญิง จำนวน ๖,๗๐๓ คน คิดเป็นร้อยละ ๕๐.๓๖ ของประชากรทั้งหมด

* ที่มา - ข้อมูลการสำรวจจากสำนักระทะเบียนท้องถิ่นเทศบาลตำบลทุ่งหลวง ๒๒ เดือน พฤษภาคม ๒๕๖๒

๓.๒ ช่วงอายุและจำนวนประชากร

ช่วงอายุ (ปี)	จำนวน (คน)
๐-๕	๘๑๗
๖-๑๐	๘๓๔
๑๑-๒๐	๑,๖๓๒
๒๑-๔๐	๓,๘๗๔
๔๑-๕๐	๒,๒๓๓
๕๑-๗๐	๓,๓๒๔
๗๑-๘๐	๖๔๑
๘๑ ปีขึ้นไป	๓๐๒
รวม	๑๓,๖๕๗

* ที่มา - ข้อมูลการสำรวจจากสำนักระทะเบียนท้องถิ่นเทศบาลตำบลทุ่งหลวง ๒๒ เดือน พฤษภาคม ๒๕๖๒

๔. สภาพทางสังคม

๔.๑ ด้านการศึกษา

โรงเรียนอาชีวศึกษา	จำนวน ๑ แห่ง
โรงเรียนมัธยมศึกษา	จำนวน ๑ แห่ง
โรงเรียนประถมศึกษา	จำนวน ๘ แห่ง
ศูนย์พัฒนาเด็กเล็ก	จำนวน ๘ แห่ง

๔.๒ ด้านสาธารณสุข

โรงพยาบาลส่งเสริมสุขภาพบ้านหนองไร่	ตั้งอยู่หมู่ที่ ๑ ตำบลทุ่งหลวง
โรงพยาบาลส่งเสริมสุขภาพตำบลทุ่งหลวง	ตั้งอยู่หมู่ที่ ๓ ตำบลทุ่งหลวง
โรงพยาบาลส่งเสริมสุขภาพบ้านหนองวัวดํา	ตั้งอยู่หมู่ที่ ๑๑ ตำบลทุ่งหลวง
กลุ่มอาสาสมัครสาธารณสุขมูลฐานตำบลทุ่งหลวง	มีจำนวน ๑๖ แห่ง
อัตราการมีและใช้ส้วมราด	๑๐๐%

๔.๓ อาชญากรรม

เทศบาลตำบลทุ่งหลวงไม่มีเหตุอาชญากรรมเกิดขึ้น แต่มีเหตุการณ์ลักขโมยทรัพย์สินประชาชน และทำลายทรัพย์สินของราชการ ซึ่งเทศบาลตำบลทุ่งหลวงก็ได้ดำเนินการป้องกันการเกิดเหตุดังกล่าว จากการสำรวจข้อมูลพื้นฐานพบว่า ส่วนมากครัวเรือนมีการป้องกันอุบัติเหตุอย่างถูกวิธี มีความปลอดภัยในชีวิตและทรัพย์สิน ปัญหาคือจากข้อมูลที่สำรวจพบว่ามี การป้องกันอุบัติเหตุ อาชญากรรม วิธีการแก้ปัญหาของเทศบาลตำบลทุ่งหลวงในปีงบประมาณ ๒๕๖๑ นั้นได้บรรจุโครงการติดตั้งกล้องวงจรปิด ในแผนพัฒนาท้องถิ่นปี ๒๕๖๑-๒๕๖๔ เรียบร้อยแล้ว รวมทั้งได้ตั้งจุดตรวจ จุดสกัด จุดบริการ ในช่วงเทศกาลที่มีวันหยุดหลายวันเพื่ออำนวยความสะดวกให้กับประชาชน แต่ปัญหาที่พบเป็นประจำคือการทะเลาะวิวาทของกลุ่มวัยรุ่นโดยเฉพาะในสถานที่จัดงานดนตรี งานมหรสพ เป็นปัญหาที่ชุมชนได้รับผลกระทบเป็นอย่างมาก การแก้ไขปัญหา คือการแจ้งเตือนให้ผู้ปกครองดูแลบุตรหลานของตน ประชาสัมพันธ์ให้ทราบถึงผลกระทบ ผลเสียหาย และโทษที่ได้รับจากการเกิดเหตุทะเลาะวิวาท การขอความร่วมมือไปยังผู้นำ การขอคำสั่งจาก ตำรวจ ผู้นำ อปพร. เพื่อระงับเหตุ ไม่ให้เกิดความรุนแรง แต่จะไม่ให้เกิดขึ้นเลยยังเป็นปัญหาที่ปัจจุบันไม่สามารถที่จะแก้ไขได้ ทั้งที่มีการร่วมมือกันหลายฝ่าย เป็นเรื่องที่ทางองค์การบริหารส่วนตำบลจะต้องหาวิธีที่จะแก้ไขปัญหให้กับประชาชนต่อไปตามอำนาจหน้าที่ที่สามารถดำเนินการได้

๔.๔ ยาเสพติด

ปัญหายาเสพติดในพื้นที่เทศบาลตำบลทุ่งหลวง จากการที่ทางสถานีตำรวจภูธรทุ่งหลวงได้แจ้งให้กับเทศบาลตำบลทุ่งหลวงทราบนั้นพบว่าในเขตเทศบาลตำบลทุ่งหลวงมีผู้ที่ติดยาเสพติดแต่เมื่อเทียบกับพื้นที่อื่นถือว่าปานกลาง เหตุผลก็เนื่องมาจากว่าได้รับความร่วมมือกับทางผู้นำ ประชาชน หน่วยงานของเทศบาลตำบลทุ่งหลวงที่ช่วยสอดส่องดูแลอยู่เป็นประจำ การแก้ไขปัญหาของเทศบาลตำบลทุ่งหลวงสามารถทำได้เฉพาะตามอำนาจหน้าที่เท่านั้น เช่น การณรงค์ การประชาสัมพันธ์ การแจ้งเบาะแส การฝึกอบรมให้ความรู้ ถ้านอกเหนือจากอำนาจหน้าที่ ก็เป็นเรื่องของอำเภอหรือตำรวจแล้วแต่กรณี ทั้งนี้ เทศบาลตำบลทุ่งหลวงก็ได้ให้ความร่วมมือมาโดยตลอด

๔.๕ การสังคมสงเคราะห์

เทศบาลตำบลทุ่งหลวงได้ดำเนินการด้านสังคมสงเคราะห์ ดังนี้

- (๑) ดำเนินการจ่ายเบี้ยยังชีพให้กับผู้สูงอายุ ผู้พิการ และผู้ป่วยเอดส์
- (๒) รับลงทะเบียนและประสานโครงการเงินอุดหนุนเพื่อการเลี้ยงดูเด็กแรกเกิด
- (๓) ประสานการทำบัตรผู้พิการ
- (๔) ดำเนินโครงการการจ้างนักเรียน/นักศึกษาทำงานช่วงปิดภาคเรียน
- (๕) ดำเนินการโครงการฝึกอบรมทักษะอาชีพให้กับประชาชนทั่วไป
- (๖) ดำเนินโครงการสงเคราะห์ครอบครัวผู้ยากไร้ที่ตกเกณฑ์ จปฐ.

- (๓) ดำเนินโครงการสร้างและซ่อมที่อยู่อาศัยให้กับผู้ยากไร้ รายได้น้อย ผู้ด้อยโอกาสไร้ที่พึ่ง
- (๔) อุดหนุนกองทุนสวัสดิการชุมชน
- (๕) ประสานการให้ความช่วยเหลือของจังหวัด อำเภอ หน่วยงานต่างๆ ที่ให้การสนับสนุน
- (๑๐) จัดตั้งโรงเรียนผู้สูงอายุ

๕. ระบบการบริการพื้นฐาน

๕.๑ การคมนาคม

- มีถนนตัดผ่าน จำนวน ๕ สาย คือ ทางหลวงหมายเลข ๓๓๓๗ (ห้วยซิ่นสีห์ – ทุ่งหลวง) ทางหลวงหมายเลข รบ ๔๐๐๑ (บ้านหนองวัวด้า – ตำบลอ่างหิน) ทางหลวงหมายเลข รบ ๔๐๐๒ (ทุ่งหลวง – อ่างหิน) ทางหลวงหมายเลข รบ ๔๐๑๓ (ทุ่งหลวง – หนองกระทุ่ม – ปากท่อ) ทางหลวงหมายเลข รบ ๑๑๐๒ (เขาพระเอก – บ้านหนองกอก – หนองกระทุ่ม)

- ถนนภายในหมู่บ้านทุกหมู่บ้านส่วนใหญ่จะเป็นถนนลาดยางแอสฟัลต์ติกและมีส่วนน้อยที่เป็นถนนลูกรัง

๕.๒ การไฟฟ้า

- อัตราการมีและใช้ไฟฟ้า ๙๕% ทุกหมู่บ้านที่ไฟฟ้าเข้าถึงครบทุกหมู่บ้าน

๕.๓ การประปา

- ทุกหมู่บ้านมีประปาเข้าถึง ๑๖ หมู่บ้าน ซึ่งอยู่ในรับผิดชอบของเทศบาลจำนวน ๗ แห่ง คือ หมู่ที่ ๒,๓,๗,๘,๙,๑๑,๑๖ ส่วนหมู่ที่ ๑,๔,๕,๖,๑๐,๑๒,๑๓,๑๔,๑๕ หมู่บ้านบริหารงานเอง

๕.๔ โทรศัพท์

- โทรศัพท์สาธารณะ จำนวน ๒๐ ตู้
- โทรศัพท์ประจำบ้าน จำนวน ๖๐๐ แห่ง

๕.๕ ไปรษณีย์หรือการสื่อสารหรือการขนส่ง และวัสดุ ครุภัณฑ์

- ไปรษณีย์ ไม่มี
- หอกระจายข่าว จำนวน ๑๖ แห่ง
- ทารถขนส่ง จำนวน ๑ แห่ง ให้บริการทุกๆ ชั่วโมง และทุกวัน
- การให้ใช้อินเตอร์เน็ตฟรี ที่ ศาลาประชุมทุกหมู่บ้านและสำนักงานเทศบาลตำบลทุ่งหลวง
- เทศบาลตำบลทุ่งหลวง มีวัสดุ ครุภัณฑ์ในการปฏิบัติหน้าที่ แต่ก็มีบางรายการที่ยังขาดแคลนเนื่องจากมีงบประมาณไม่เพียงพอ วัสดุ ครุภัณฑ์ต่างๆ นั้นมีไว้สำหรับการปฏิบัติหน้าที่ของเจ้าหน้าที่เทศบาลตำบลทุ่งหลวงในการดำเนินการกิจบริการสาธารณะเพื่อประโยชน์ของประชาชนเท่านั้น แต่หากประชาชนเดือดร้อน หรือหน่วยงานอื่นเดือดร้อน ก็สามารถมายืมใช้ได้

๖. ระบบเศรษฐกิจ

ประชาชนตำบลทุ่งหลวงส่วนใหญ่ประกอบอาชีพเกษตรกรรมเช่น ทำนา ทำไร่ผัก มีอุตสาหกรรมในครัวเรือนด้านหัตถกรรม อาทิ สานตะกร้าไม้ไผ่ แข็งไม้ไผ่ ค้าขาย รับจ้างทั่วไปและรับจ้างตามโรงงานต่าง ๆ

๖.๑ การเกษตร

พื้นที่ตำบลทุ่งหลวง ประชากรส่วนใหญ่ประกอบอาชีพเกษตรกรรม โดยมีกิจกรรมการเกษตรที่สำคัญได้แก่ ทำนา รองลงมา คือ ทำไร่ เลี้ยงสัตว์ รับจ้าง นอกจากนี้ยังมีกิจกรรมอื่นๆ ซึ่งไม่สามารถจำแนกเป็นรายหมู่บ้านได้ คือ ทำสวนผลไม้ ตามลำดับ (ข้อมูล จปฐ. ปี ๒๕๖๒)

๖.๒ การประมง

- ไม่มี

๖.๓ การปศุสัตว์

- ฟาร์มสุกร จำนวน ๑๕ แห่ง
- ฟาร์มไก่ จำนวน ๑๙ แห่ง

๖.๔ การบริการ

ร้านค้า	จำนวน	๑๗๔	แห่ง
ปั้มน้ำมัน และก๊าซ	จำนวน	๓	แห่ง

๖.๕ การท่องเที่ยว

ในเขตพื้นที่ตำบลทุ่งหลวงไม่มีแหล่งท่องเที่ยว แต่ได้ส่งเสริมการท่องเที่ยวให้เกิดขึ้นในพื้นที่ เช่น การจัดงานประเพณีต่างๆ และส่งเสริมกิจกรรมของวัด

๖.๖ อุตสาหกรรม

- โรงงานอุตสาหกรรม	จำนวน	๔	แห่ง
--------------------	-------	---	------

๖.๗ การพาณิชย์และกลุ่มอาชีพ

- บ่อลูกรัง	จำนวน	๙	แห่ง
- โรงฆ่าสัตว์	จำนวน	๑	แห่ง
- สหกรณ์เพื่อการเกษตรกลุ่มบ้านหนองไร่		หมู่ที่ ๑	
- กลุ่มออมทรัพย์เพื่อการผลิต		หมู่ที่ ๑-๑๖	
- กลุ่มผลิตมะม่วงเพื่อส่งออก		หมู่ที่ ๘,๑๓	
- กลุ่มแม่บ้านเขากลอย ผลิตยาสระผมและมะม่วงแช่อิ่มปลอดสารพิษ		หมู่ที่ ๑๓	
- กลุ่มปุ๋ยหมักชีวภาพ		หมู่ที่ ๑,๑๖	
- กลุ่มกองทุนพัฒนาที่อยู่อาศัย		๑๖ หมู่บ้าน	
- กลุ่มน้ำยาเอนกประสงค์		หมู่ที่ ๑๕	
- กองทุนพัฒนาบทบาทสตรี		๑๖ หมู่บ้าน	
- กองทุนแม่แผ่นดิน		หมู่ที่ ๓,๑๑,๑๒,๑๕	
- กองทุนที่ดิน		๑๖ หมู่บ้าน	
- กลุ่มสวัสดิการกองทุน		๑๖ หมู่บ้าน	
- ศูนย์ปราชญ์ชาวบ้านเหล่ามะละกอ		หมู่ที่ ๑๕	
- กลุ่มเกษตรอินทรีย์บ้านเหล่ามะละกอ		หมู่ที่ ๑๕	

๖.๘ แรงงาน

จากการสำรวจข้อมูลพื้นฐานพบว่า ประชากรที่มีอายุ ๑๕ - ๖๐ ปี อยู่ในกำลังแรงงาน ร้อยละ ๙๕ เมื่อเทียบกับอัตราส่วนกับจังหวัด ร้อยละ ๗๓.๙๙ ซึ่งสูงกว่ามาก แต่ค่าแรงในพื้นที่ต่ำกว่าระดับจังหวัด โดยเฉพาะแรงงานด้านการเกษตร ประชากรอายุระหว่าง ๒๕ - ๕๐ ปี บางส่วน ไปรับจ้างทำงานนอกพื้นที่ ปัญหาที่พบคือ ประชากรต้องไปทำงานนอกพื้นที่ในโซนที่มีโรงงานอุตสาหกรรม บริษัท ห้างร้านใหญ่ๆ เพราะในพื้นที่ไม่มีโรงงานอุตสาหกรรมที่มีการจ้างแรงงานเยอะ เพราะพื้นที่ส่วนมากเป็นที่อยู่อาศัยและเกษตรกรรม

๗. ศาสนา ประเพณี วัฒนธรรม

๗.๑ การนับถือศาสนา

ประชาชนส่วนใหญ่ในตำบลทุ่งหลวง จะนับถือศาสนาพุทธ โดยมีวัด/สำนักสงฆ์ จำนวน

๑๓ แห่ง ดังนี้

๑. วัดสนามสุทธาวาส	ตั้งอยู่ที่ หมู่ ๑ ตำบลทุ่งหลวง
๒. วัดคุณสารหนองไร่	ตั้งอยู่ที่ หมู่ ๑ ตำบลทุ่งหลวง
๓. วัดทุ่งหลวง	ตั้งอยู่ที่ หมู่ ๒ ตำบลทุ่งหลวง
๔. วัดเกตปัญญาประชาสรรค์	ตั้งอยู่ที่ หมู่ ๓ ตำบลทุ่งหลวง
๕. วัดสันติการาม	ตั้งอยู่ที่ หมู่ ๔ ตำบลทุ่งหลวง
๖. วัดหนองน้ำใส	ตั้งอยู่ที่ หมู่ ๗ ตำบลทุ่งหลวง
๗. วัดเขาพระเอก	ตั้งอยู่ที่ หมู่ ๘ ตำบลทุ่งหลวง

๘. วัดถ้ำยอดทอง	ตั้งอยู่ที่ หมู่ ๘ ตำบลทุ่งหลวง
๙. วัดเขากี้	ตั้งอยู่ที่ หมู่ ๘ ตำบลทุ่งหลวง
๑๐. วัดเขาหมอนทอง	ตั้งอยู่ที่ หมู่ ๑๑ ตำบลทุ่งหลวง
๑๑. วัดถ้ำกิเลนทอง	ตั้งอยู่ที่ หมู่ ๑๓ ตำบลทุ่งหลวง
๑๒. สำนักสงฆ์เนินทอง	ตั้งอยู่ที่ หมู่ ๑๑ ตำบลทุ่งหลวง
๑๓. สำนักสงฆ์พวยาง	ตั้งอยู่ที่ หมู่ ๑๒ ตำบลทุ่งหลวง

๗.๒ ประเพณีและงานประจำปี

- ไทยทรงดำ ประมาณเดือน มีนาคม
- ไทยวน ประมาณเดือน พฤษภาคม

๗.๓ ภูมิปัญญาท้องถิ่น ภาษาถิ่น

ภูมิปัญญาท้องถิ่น ประชาชนได้อนุรักษ์ภูมิปัญญาท้องถิ่น ได้แก่ จักสาน วิวเทียมเกวียน สานตะกร้าไม้ไผ่ เฆงไม้ไผ่

ภาษาถิ่น ประชาชนสวนใหญ่พูดภาษาลาวโซ่ง ไทยวน

๗.๔ สินค้าพื้นเมืองและของที่ระลึก

ประชาชนในตำบลทุ่งหลวงได้มีสินค้าพื้นเมืองและของฝากส่วนใหญ่จะเป็น กล้วยอบน้ำผึ้ง ผลิตภัณฑ์จากนมแพะ พริกแกง มะม่วงแช่อิ่มปลอดสารพิษ มะม่วงแช่อิ่มปลอดสารพิษ

๘. ทรัพยากรธรรมชาติ

๘.๑ น้ำ

แหล่งน้ำธรรมชาติ

ได้แก่ลำห้วยบง, ลำห้วยแห้ง และลำห้วยทับใต้

แหล่งน้ำที่สร้างขึ้น

- อ่างเก็บน้ำบ้านพวยาง	จำนวน	๑	แห่ง
- ฝาย	จำนวน	๙	แห่ง
- บ่อน้ำตื้นส่วนตัว	จำนวน	๑๒๕	แห่ง
- ถังเก็บน้ำฝน	จำนวน	๒๐	แห่ง
- บ่อบาดาล	จำนวน	๑๘	แห่ง
- สระน้ำ	จำนวน	๕๒	แห่ง
- ระบบประปาหมู่บ้าน	จำนวน	๑๖	แห่ง
- ชุมเหมืองเข้าพระเอก	จำนวน	๑	แห่ง
- ลำห้วยพุปลับ	จำนวน	๑	แห่ง

๘.๒ ป่าไม้

- มีลักษณะเป็นพื้นที่ราบสลับที่เนินเขาในความสูงกว่าระดับน้ำทะเล ๔๓ เมตร ประกอบด้วยสภาพเป็นเทือกเขาสูงอุดมด้วยป่าดิบป่าเบญจพรรณป่าเต็งรังและป่าไผ่ ประกอบด้วย ป่าพวยาง ป่าชุมชนบ้านเนิน

๘.๓ ภูเขา

-พื้นที่ตำบลทุ่งหลวงมีภูเขา เป็นพื้นที่ลาดชันจากทิศตะวันตกไปทิศตะวันออก ลักษณะธรณีของพื้นที่เป็นหินตะกอน ประกอบด้วยหินกรวดมน หินชั้น หินปูน หินดินดาน และหินทราย สภาพดินมีความอุดมสมบูรณ์สูง ปกคลุมไปด้วยอินทรีย์วัตถุ ดินเป็นดินร่วนปนทราย มีการดูดซึมน้ำได้ดี

๘.๔ ทรัพยากรธรรมชาติที่สำคัญขององค์กรปกครองส่วนท้องถิ่น

- แร่โดโลไมต์สีโตน(หินปูน)

๑.๓ การวิเคราะห์สภาพการณ์และศักยภาพ ของเทศบาลตำบลทุ่งหลวง

การวิเคราะห์สภาพการณ์

(๑) การวิเคราะห์สภาพแวดล้อมภายนอก

คณะกรรมการติดตามและประเมินผลแผนพัฒนา ดำเนินการวิเคราะห์สภาพแวดล้อมภายนอก เป็นการตรวจสอบประเมินและกรองปัจจัยหรือข้อมูลจากสภาพแวดล้อมภายนอกที่มีผลกระทบต่อท้องถิ่น เช่น สภาพเศรษฐกิจ เทคโนโลยี การเมือง กฎหมาย สังคม สิ่งแวดล้อม วิเคราะห์เพื่อให้เกิดการบูรณาการ (integration) ร่วมกันกับองค์กรปกครองส่วนท้องถิ่น หน่วยงานราชการหรือรัฐวิสาหกิจ การวิเคราะห์สภาพภายนอกนี้ เป็นการระบุถึงโอกาสและอุปสรรคที่จะต้องดำเนินการและแก้ไขปัญหาที่เกิดขึ้น

(๒) การวิเคราะห์สภาพแวดล้อมภายใน

เป็นการตรวจสอบ ประเมินและกรองปัจจัยหรือข้อมูลจากสภาพแวดล้อมในท้องถิ่น ปัจจัยใดเป็นจุดแข็งหรือจุดอ่อนที่องค์กรปกครองส่วนท้องถิ่นจะแสวงหาโอกาสพัฒนาและหลีกเลี่ยงอุปสรรคที่อาจจะเกิดขึ้นได้ ซึ่งการติดตามและประเมินผลโดยกำหนดให้มีการวิเคราะห์สภาพแวดล้อมภายใน สามารถทำได้หลายแนวทาง เช่นการวิเคราะห์ปัจจัยภายในตามสายงาน (scanning functional resources) เป็นการวิเคราะห์ ตรวจสอบ ติดตามองค์กรปกครองส่วนท้องถิ่นเพื่อวิเคราะห์ถึงจุดแข็งและจุดอ่อน

การวิเคราะห์ศักยภาพ

วิสัยทัศน์

“ตำบลน่าอยู่ มุ่งสู่เกษตรผสมผสาน ยึดหลักธรรมาภิบาล น้อมนำหลักเศรษฐกิจ พัฒนาทรัพยากรธรรมชาติและสิ่งแวดล้อม พร้อมคุณภาพชีวิตอย่างยั่งยืน”

๔.๑ ผู้นำเกษตรปลอดภัย

ตำบลทุ่งหลวงมีศักยภาพด้านการเกษตร คือ ข้าว พืชผักผลไม้ ปศุสัตว์ จึงมีเป้าหมายการพัฒนาเป็นผู้นำเกษตรปลอดภัยเพื่อผลผลิตที่มีคุณภาพได้รับการยอมรับ และสามารถเพิ่มมูลค่าจากการส่งออก โดยจะดำเนินการถ่ายทอดเทคโนโลยีการผลิตเกษตรปลอดภัย เพื่อลดต้นทุน และเมื่อสิ้นสุดการดำเนินการของแผนฯ เทศบาลตำบลทุ่งหลวงสามารถเป็นผู้นำทางการเกษตรที่ปลอดภัย เช่น

๔.๑.๑ เสริมสร้างผลิตสุกร , ไก่ ในระบบการผลิตที่ปลอดภัย

๔.๑.๒ เป็นเสริมสร้างการผลิตพืช ผัก ปลอดภัย

๔.๑.๓ มุ่งให้เป็นเมืองน่าอยู่

ตำบลทุ่งหลวงเป็นชุมชนที่มีความสงบ มีสภาพแวดล้อมที่ดี ค่าครองชีพไม่สูง การกำหนดเป้าหมายการพัฒนาให้เป็นเมืองน่าอยู่ ให้ความสำคัญในการพัฒนาภูมิทัศน์เมืองที่เหมาะสม ความสะอาด การมีวินัยทางสังคมของประชาชนและการแก้ไขปัญหาทางสังคมให้ลดลง เช่น ปัญหาอาชญากรรม ซึ่งจะทำให้ผู้เยี่ยมชมเกิดความพึงพอใจและเดินทางมาท่องเที่ยวในเขตพื้นที่รับผิดชอบ ส่งผลให้เกิดการเพิ่มรายได้จากการท่องเที่ยวได้อีกทางหนึ่ง

๑.๔ ยุทธศาสตร์

เพื่อให้การพัฒนาของชุมชนในเขตพื้นที่ตำบลทุ่งหลวง ดำเนินไปอย่างมีประสิทธิภาพและประสิทธิผลอย่างต่อเนื่อง ตลอดจนสามารถแก้ไขปัญหาความเดือดร้อนให้แก่ ประชาชนได้อย่างทันที่ ตามบทบาทอำนาจหน้าที่และความรับผิดชอบของเทศบาลตำบลทุ่งหลวง รวมทั้งสอดคล้องกับยุทธศาสตร์การพัฒนาระดับชาติ ยุทธศาสตร์การพัฒนากลุ่มจังหวัดภาคกลางตอนล่าง ยุทธศาสตร์การพัฒนาจังหวัดราชบุรีและยุทธศาสตร์การพัฒนาขององค์กรปกครองส่วนท้องถิ่นในเขตจังหวัดราชบุรี จึงกำหนดกรอบยุทธศาสตร์การพัฒนาของเทศบาลตำบลทุ่งหลวง ออกเป็น ๕ ยุทธศาสตร์ ดังนี้

ยุทธศาสตร์ที่ ๑ การพัฒนาด้านโครงสร้างพื้นฐานสาธารณูปโภคและสาธารณูปการ

ยุทธศาสตร์ที่ ๒ การพัฒนาด้านการวางแผนส่งเสริมการเกษตร การลงทุน และการท่องเที่ยว

ยุทธศาสตร์ที่ ๓ การพัฒนาด้านคุณภาพชีวิต

ยุทธศาสตร์ที่ ๔ การพัฒนาด้านการบริหารทรัพยากรธรรมชาติและสิ่งแวดล้อม

ยุทธศาสตร์ที่ ๕ การพัฒนาด้านการบริการประชาชนและการบริหารกิจการบ้านเมืองที่ดี

๒. ผลการพิจารณาการติดตามและประเมินผลโครงการเพื่อความสอดคล้องแผนพัฒนาท้องถิ่น

๒.๑ สรุปคะแนนประเมินผลโครงการ

คณะกรรมการติดตามและประเมินผลแผนพัฒนาเทศบาลตำบลทุ่งหลวง ได้ดำเนินการติดตามและประเมินผลโครงการเพื่อความสอดคล้องแผนพัฒนาท้องถิ่น โดยได้ดำเนินการติดตามและประเมินผลเมื่อวันที่ ๑๘ พฤศจิกายน ๒๕๖๒ (เวลา ๑๔.๓๐ น.) ณ สำนักงานเทศบาลตำบลทุ่งหลวง แนวทางการพิจารณาการติดตามและประเมินผลยุทธศาสตร์เพื่อความสอดคล้องแผนพัฒนาท้องถิ่นขององค์กรปกครองส่วนท้องถิ่น โดยสรุปผลติดตามและประเมินผลมีรายละเอียด ดังนี้

ประเด็นการพิจารณา	คะแนนเต็ม	คะแนนที่ได้	ร้อยละของคะแนนเต็ม
๑. การสรุปสถานการณ์พัฒนา	๑๐	๘.๗๑	๘๗.๑๐
๒. การประเมินผลการนำแผนพัฒนาท้องถิ่นสู่ปฏิบัติในเชิงปริมาณ	๑๐	๘.๐๐	๘๐.๐๐
๓. การประเมินผลการนำแผนพัฒนาท้องถิ่นสู่ปฏิบัติในเชิงคุณภาพ	๑๐	๘.๒๙	๘๒.๙๐
๔. แผนงานและยุทธศาสตร์การพัฒนา	๑๐	๗.๘๖	๗๘.๖๐
๕. โครงการพัฒนา ประกอบด้วย	๖๐	๔๗.๒๙	๗๘.๘๒
๕.๑ ความชัดเจนของชื่อโครงการ	(๕)	๓.๘๖	๗๗.๒๐
๕.๒ กำหนดวัตถุประสงค์สอดคล้องกับโครงการ	(๕)	๔.๑๔	๘๒.๘๐
๕.๓ เป้าหมาย(ผลผลิตของโครงการ)มีความชัดเจนนำไปสู่การตั้งงบประมาณได้ถูกต้อง	(๕)	๓.๗๙	๗๕.๘๐
๕.๔ โครงการมีความสอดคล้องกับแผนยุทธศาสตร์ชาติ ๒๐ ปี	(๕)	๔.๒๑	๘๔.๒๐
๕.๕ เป้าหมาย(ผลผลิตของโครงการ)มีความสอดคล้องกับแผนพัฒนาเศรษฐกิจและสังคมแห่งชาติ	(๕)	๔.๒๑	๘๔.๒๐
๕.๖ โครงการมีความสอดคล้อง THAILANG ๔.๐	(๕)	๓.๗๑	๗๔.๒๐
๕.๗ โครงการมีสอดคล้องกับยุทธศาสตร์จังหวัด	(๕)	๔.๐๐	๘๐.๐๐
๕.๘ โครงการแก้ไขปัญหาความยากจนหรือการเสริมสร้างให้ประเทศชาติมั่นคง มั่งคั่ง ยั่งยืน ภายใต้หลักปรัชญา	(๕)	๓.๕๗	๗๑.๔๐
๕.๙ งบประมาณ มีความสอดคล้องกับเป้าหมาย (ผลผลิตของโครงการ)	(๕)	๓.๗๑	๗๔.๒๐
๕.๑๐ มีการประมาณการราคาถูกต้องตามหลักวิธีการงบประมาณ	(๕)	๓.๘๖	๗๗.๒๐
๕.๑๑ มีกำหนดตัวชี้วัด (KPI) และสอดคล้องกับวัตถุประสงค์และผลที่คาดว่าจะได้รับ	(๕)	๔.๐๐	๘๐.๐๐
๕.๑๒ ผลที่คาดว่าจะได้รับ สอดคล้องกับวัตถุประสงค์	(๕)	๔.๒๑	๘๔.๒๐
รวมคะแนน	๑๐๐	๘๐.๑๔	๘๐.๑๔

๑. พบว่าประเด็น การสรุปสถานการณ์พัฒนา ได้คะแนนสูงสุด ๘.๗๑ คะแนน คิดเป็นร้อยละ ๘๗.๑๐ ของคะแนนในประเด็นการพิจารณาและคิดเป็นร้อยละ ๘๗.๑๐ ของคะแนนในภาพรวมทั้งหมด ที่เป็นเช่นนั้น/เหตุผล เนื่องจากความชัดเจนของการสรุปสถานการณ์พัฒนา มีความชัดเจนนำไปสู่การตั้งงบประมาณได้ถูกต้อง

๒. พบว่าประเด็น โครงการแก้ไขปัญหาความยากจนหรือการเสริมสร้างให้ประเทศชาติมั่นคง มั่งคั่ง ยั่งยืน ภายใต้หลักประชารัฐ ได้คะแนนต่ำสุด ๓.๕๗ คะแนน คิดเป็นร้อยละ ๗๑.๔๐ ของคะแนนในประเด็นการพิจารณาและคิดเป็นร้อยละ ๗๑.๔๐ ของคะแนนในภาพรวมทั้งหมด

เป็นเช่นนั้น/เหตุผล เนื่องจากโครงการแก้ไขปัญหาความยากจนหรือการเสริมสร้างให้ประเทศชาติมั่นคง มั่งคั่ง ยั่งยืน ภายใต้หลักประชารัฐ ไม่เป็นไปตามแผนที่วางไว้ มีแต่โครงการแต่ไม่ดำเนินการให้เป็นรูปธรรมให้เห็นได้ชัดเจน

สรุปความเห็นและข้อเสนอแนะในภาพรวมของข้อมูลสภาพทั่วไป และข้อมูลพื้นฐานของเทศบาลตำบลทุ่งหลวง พบว่าประเด็น ข้อมูลเกี่ยวกับด้านกายภาพ เช่น ที่ตั้งของหมู่บ้าน/ชุมชน/ตำบล ลักษณะภูมิประเทศ ลักษณะภูมิอากาศ ลักษณะของดิน ลักษณะของแหล่งน้ำ ลักษณะของไม้/ป่าไม้ ฯลฯ ด้านการเมือง/การปกครอง เช่น เขตการปกครอง การเลือกตั้ง ฯลฯ ข้อมูลเกี่ยวกับสภาพทางสังคม เช่น การศึกษา สาธารณสุข อาชญากรรม ยาเสพติด การสังคมสงเคราะห์ ฯลฯ ข้อมูลเกี่ยวกับระบบบริการพื้นฐาน เช่น การคมนาคมขนส่ง ไฟฟ้า การประปา โทรศัพท์ ฯลฯ ข้อมูลเกี่ยวกับระบบเศรษฐกิจ เช่น การเกษตร การประมง การปศุสัตว์ การบริการ การท่องเที่ยว อุตสาหกรรม การพาณิชย์/กลุ่มอาชีพ แรงงาน ฯลฯ และเศรษฐกิจพอเพียงท้องถิ่น (ด้านการเกษตรและแหล่งน้ำ) ข้อมูลเกี่ยวกับศาสนา ประเพณี วัฒนธรรม เช่น การนับถือศาสนา ประเพณีและงานประจำปี ภูมิปัญญาท้องถิ่น ภาษาถิ่น สินค้าพื้นเมืองและของที่ระลึก ฯลฯ และอื่น ๆ ข้อมูลเกี่ยวกับทรัพยากรธรรมชาติ เช่น น้ำ ป่าไม้ ภูเขา คุณภาพของทรัพยากรธรรมชาติ ฯลฯ และการประชุมประชาคมท้องถิ่น รูปแบบ วิธีการ และการดำเนินการประชุมประชาคมท้องถิ่น โดยใช้กระบวนการร่วมคิด ร่วมทำ ร่วมตัดสินใจ ร่วมตรวจสอบ ร่วมรับประโยชน์ ร่วมแก้ปัญหา ปรีกษาหารือ แลกเปลี่ยนเรียนรู้ เพื่อแก้ปัญหาสำหรับการพัฒนาท้องถิ่นตามอำนาจหน้าที่ของเทศบาลตำบลทุ่งหลวง

แนวทางเบื้องต้นในการให้คะแนนแนวทางการพิจารณาการติดตามและประเมินผลโครงการเพื่อความ
สอดคล้องแผนพัฒนาท้องถิ่นขององค์กรปกครองส่วนท้องถิ่น

ประเด็นการพิจารณา	รายละเอียดหลักเกณฑ์	คะแนนเต็ม	คะแนนที่ได้
๑. การสรุปสถานการณ์การพัฒนา	เป็นการวิเคราะห์กรอบการจัดทำยุทธศาสตร์ขององค์กรปกครองส่วนท้องถิ่น (ใช้การวิเคราะห์ SWOT Analysis/Demand Demand Analysis/Global Demand และ Trend ปัจจัยและสถานการณ์การเปลี่ยนแปลงที่มีผลต่อการพัฒนา อย่างน้อยต้องประกอบด้วยการวิเคราะห์ศักยภาพด้านเศรษฐกิจ, ด้านสังคม, ด้านทรัพยากรธรรมชาติและสิ่งแวดล้อม)	๑๐	๘.๗๑
๒. การประเมินผลการนำแผนพัฒนาท้องถิ่นไปปฏิบัติในเชิงปริมาณ	๑) การควบคุมที่มีการใช้ตัวเลขต่างๆเพื่อนำมาใช้วัดผลในเชิงปริมาณ เช่น การวัดจำนวนโครงการ กิจกรรม งานต่างๆก็คือผลผลิตนั้นเองว่าเป็นไปตามที่ตั้งเป้าหมายไว้หรือไม่จำนวนที่ดำเนินการจริงตามที่ได้กำหนดไว้เท่าไร จำนวนที่ไม่สามารถดำเนินการได้มีจำนวนเท่าไร สามารถอธิบายได้ตามหลักประสิทธิภาพ(Efficiency) ของการพัฒนาท้องถิ่นตามอำนาจหน้าที่ที่ได้กำหนดไว้ ๒) วิเคราะห์ผลกระทบ/สิ่งที่กระทบ (Impact) โครงการที่ดำเนินการในเชิงปริมาณ(Quantitative)	๑๐	๘.๐๐
๓. การประเมินผลการนำแผนพัฒนาท้องถิ่นไปปฏิบัติในเชิงคุณภาพ	๑) การประเมินประสิทธิผลของแผนพัฒนาในเชิงคุณภาพคือการนำเอาเทคนิคต่างๆมาใช้เพื่อวัดว่าภารกิจ โครงการ กิจกรรม งานต่างๆที่ดำเนินการในพื้นที่นั้นๆตรงต่อความต้องการของประชาชนหรือไม่และเป็นไปตามอำนาจหน้าที่หรือไม่ ประชาชนพึงพอใจหรือไม่ สิ่งของ วัสดุ ครุภัณฑ์ การดำเนินการต่างๆ มีสภาพหรือลักษณะถูกต้อง คงทน ถาวร สามารถใช้ได้ตามวัตถุประสงค์หรือไม่ ซึ่งเป็นไปตามหลักประสิทธิผล(Effectiveness) ผลการปฏิบัติที่บรรลุวัตถุประสงค์และเป้าหมายของแผนการปฏิบัติราชการตามที่ได้รับงบประมาณมาดำเนินการ รวมถึงสามารถเทียบเคียงกับส่วนราชการหรือหน่วยงาน ๒) วิเคราะห์ผลกระทบ/สิ่งที่กระทบ (Impact)โครงการที่ดำเนินการในเชิงคุณภาพ(Qualitative)	๑๐	๘.๒๙
๔. แผนงานและยุทธศาสตร์การพัฒนา	๑) วิเคราะห์แผนงาน งาน ที่เกิดจากด้านต่างๆมีความสอดคล้องกับยุทธศาสตร์ขององค์กรปกครองส่วนท้องถิ่นในมิติต่างๆนำไปสู่การจัดทำโครงการพัฒนาท้องถิ่นโดยใช้ SWOT Analysis/Demand Demand Trend หรือหลักการบูรณาการ (Integration) กับองค์กรปกครองส่วนท้องถิ่นที่มีพื้นที่ติดต่อกัน ๒) วิเคราะห์แผนงาน งาน ที่เกิดจากด้านต่างๆมีความสอดคล้องกับการแก้ไขปัญหาความยากจน หลักปรัชญาเศรษฐกิจพอเพียงและโดยเฉพาะเศรษฐกิจพอเพียงท้องถิ่น (ด้านเกษตรและแหล่งน้ำ) (Local Sufficiency Economy Plan : LSEP)	๑๐	๗.๘๖

ประเด็นการพิจารณา	รายละเอียดหลักเกณฑ์	คะแนนเต็ม	คะแนนที่ได้
<p>๕.โครงการพัฒนา</p> <p>๕.๑ความชัดเจนของชื่อโครงการ</p>	<p>ควรประกอบด้วยข้อมูลดังนี้</p> <p>เป็นโครงการที่มีวัตถุประสงค์ต่อแผนยุทธศาสตร์การพัฒนาขององค์กรปกครองส่วนท้องถิ่นและดำเนินการเพื่อให้การพัฒนาบรรลุตามวิสัยทัศน์ขององค์กรปกครองส่วนท้องถิ่นที่กำหนดไว้ ชื่อโครงการมีความชัดเจน มุ่งไปเรื่องใดเรื่องหนึ่ง อ่านแล้วเข้าใจได้ว่าจะพัฒนาอะไรในอนาคต</p>	<p>๖๐</p> <p>(๕)</p>	<p>๔๗.๒๙</p> <p>๓.๘๖</p>
<p>๕.๒ กำหนดวัตถุประสงค์สอดคล้องกับโครงการ</p>	<p>มีวัตถุประสงค์ชัดเจน(Clear objective) โครงการต้องกำหนดวัตถุประสงค์สอดคล้องกับความเป็นมาของโครงการ สอดคล้องกับหลักการและเหตุผล วิธีการดำเนินงานต้องสอดคล้องกับวัตถุประสงค์ มีความเป็นไปได้ชัดเจน มีลักษณะเฉพาะเจาะจง</p>	<p>(๕)</p>	<p>๔.๑๔</p>
<p>๕.๓ เป้าหมาย (ผลผลิตของโครงการ)มีความชัดเจนนำไปสู่การตั้งงบประมาณได้ถูกต้อง</p>	<p>สภาพที่อยากให้เกิดขึ้นในอนาคตเป็นทิศทางที่ต้องไปให้ถึงเป้าหมาย ต้องชัดเจน สามารถระบุจำนวนเท่าไร กลุ่มเป้าหมายคืออะไร มีผลผลิตอย่างไร กลุ่มเป้าหมาย พื้นที่ดำเนินงาน และระยะเวลา ดำเนินงานอธิบายให้ชัดเจนว่าโครงการนี้จะทำที่ไหน เริ่มต้นในช่วงเวลาใดและจบลงเมื่อไร ใครคือกลุ่มเป้าหมายของโครงการ หากกลุ่มเป้าหมายมีหลายกลุ่ม ให้บอกชัดเจนลงไปว่าใครคือกลุ่มเป้าหมายหลัก ใครคือกลุ่มเป้าหมายรอง</p>	<p>(๕)</p>	<p>๓.๗๙</p>
<p>๕.๔ โครงการมีความสอดคล้องกับแผนยุทธศาสตร์ ๒๐ ปี</p>	<p>โครงการสอดคล้องกับ(๑)ความมั่นคง(๒)การสร้างความสามารถในการแข่งขัน(๓)การพัฒนาและเสริมสร้างศักยภาพคน (๔)การสร้างโอกาสเสมอภาคและเท่าเทียมกันทางสังคม (๕)การสร้างการเติบโตบนคุณภาพชีวิตที่เป็นมิตรต่อสิ่งแวดล้อม(๖)การปรับสมดุลและพัฒนาระบบการบริหารจัดการภาครัฐ เพื่อให้เกิดความมั่นคง มั่งคั่ง ยั่งยืน</p>	<p>(๕)</p>	<p>๔.๒๑</p>
<p>๕.๕ เป้าหมาย (ผลผลิตของโครงการ)มีความสอดคล้องกับแผนพัฒนาเศรษฐกิจและสังคมแห่งชาติ</p>	<p>โครงการมีความสอดคล้องกับแผนพัฒนาเศรษฐกิจและสังคมแห่งชาติ ฉบับที่ ๑๒ โดย(๑)ยึดหลักปรัชญาเศรษฐกิจพอเพียง(๒)ยึดคนเป็นศูนย์กลางการพัฒนา(๓)ยึดวิสัยทัศน์ภายใต้ยุทธศาสตร์ชาติ ๒๐ ปี (๔)ยึดเป้าหมายอนาคตประเทศไทย ๒๕๗๙ (๕)ยึดหลักการนำไปสู่การปฏิบัติให้เกิดผลสัมฤทธิ์อย่างจริงจังใน ๕ ปีที่ต่อยอดไปสู่ผลสัมฤทธิ์ที่เป็นเป้าหมายระยะเวลา ภายใต้แนวทางการพัฒนา (๑)การยกระดับศักยภาพการแข่งขันและการหลุดพ้นกับดักรายได้ปานกลางสู่รายได้สูง(๒)การพัฒนาศักยภาพคนตามช่วงวัยและการปฏิรูประบบเพื่อสร้างสังคมสูงวัยอย่างมีคุณภาพ(๓)การลดความเหลื่อมล้ำทางสังคม(๔)การรองรับการเชื่อมโยงภูมิภาคและความเป็นเมือง(๕)การสร้างความสำเร็จเติบโตทางเศรษฐกิจและสังคมอย่างเป็นมิตรกับสิ่งแวดล้อม(๖)การบริหารราชการแผ่นดินที่มีประสิทธิภาพ</p>	<p>(๕)</p>	<p>๔.๒๑</p>

ประเด็นการพิจารณา	รายละเอียดหลักเกณฑ์	คะแนนเต็ม	คะแนนที่ได้
๕.๖โครงการมีความสอดคล้องกับ Thailand ๔.๐	โครงการมีลักษณะหรือสอดคล้องกับการปรับเปลี่ยนโครงสร้างเศรษฐกิจไปสู่ Value-Based Economy หรือเศรษฐกิจที่ขับเคลื่อนด้วยนวัตกรรม ทำน้อยได้มาก เช่น (๑)เปลี่ยนจากผลิตสินค้าโภคภัณฑ์ไปสู่สินค้าเชิงนวัตกรรม (๒)เปลี่ยนจากการขับเคลื่อนประเทศด้วยภาคอุตสาหกรรม ไปสู่การขับเคลื่อนด้วยเทคโนโลยี ความคิดสร้างสรรค์และนวัตกรรม (๓)เปลี่ยนจากการเน้นภาคการผลิตสินค้าไปสู่การเน้นภาคบริการมากขึ้น รวมถึงโครงการที่เติมเต็มด้วยวิชาการ ความคิดสร้างสรรค์ นวัตกรรม วิทยาศาสตร์ เทคโนโลยี และการวิจัยและพัฒนาแล้วต่อยอดความได้เปรียบเชิงเปรียบเทียบ เช่น ด้านเกษตร เทคโนโลยีชีวภาพ สาธารณสุข วัฒนธรรม ฯลฯ	(๕)	๓.๗๑
๕.๗โครงการสอดคล้องกับ ยุทธศาสตร์จังหวัด	โครงการพัฒนาท้องถิ่นมีความสอดคล้องกับห้วงระยะเวลาของแผนพัฒนาจังหวัดที่ได้กำหนดขึ้น เพื่อขับเคลื่อนการพัฒนาท้องถิ่นเสมือนหนึ่งการขับเคลื่อนการพัฒนาจังหวัด ซึ่งไม่สามารถแยกส่วนใดส่วนหนึ่งออกจากกันได้ นอกจากนี้โครงการพัฒนาท้องถิ่นต้องเป็นโครงการเชื่อมต่อหรือเดินทางไปด้วยกันกับยุทธศาสตร์จังหวัดที่ได้กำหนดขึ้นที่เป็นปัจจุบัน	(๕)	๔.๐๐
๕.๘โครงการแก้ไข ปัญหาความยากจน หรือการเสริมสร้างให้ ประเทศชาติ มั่นคง มั่งคั่ง ยั่งยืน ภายใต้หลักปรัชญา	เป็นโครงการที่ดำเนินการภายใต้พื้นฐานความพอเพียงที่ประชาชน ดำเนินการเองหรือร่วมดำเนินการ เป็นโครงการต่อยอดและขยายได้ เป็นโครงการที่ประชาชนต้องการเพื่อให้เกิดความมั่นคง มั่งคั่ง ยั่งยืน เป็นท้องถิ่นที่พัฒนาแล้ว ด้วยการพัฒนาตามปรัชญาเศรษฐกิจพอเพียง และเศรษฐกิจพอเพียงท้องถิ่น(ด้านการเกษตรและแหล่งน้ำ) (LSEP)	(๕)	๓.๕๗
๕.๙ งบประมาณมีความ สอดคล้องกับ เป้าหมาย(ผลผลิต ของโครงการ)	งบประมาณโครงการพัฒนาจะต้องคำนึงถึงหลักสำคัญ ๕ ประการในการจัดทำโครงการได้แก่ (๑)ความประหยัด (Economy) (๒)ความมีประสิทธิภาพ (Efficiency) (๓)ความมีประสิทธิภาพ(Effectiveness) (๔) ความยุติธรรม (Equity) (๕)ความโปร่งใส (Transparency)	(๕)	๓. ๗๑
๕.๑๐มีการประมาณ การราคาถูกต้องตาม หลักวิธีการ งบประมาณ	การประมาณการราคาเพื่อการพัฒนาต้องให้สอดคล้องกับโครงการ ถูกต้องตามหลักวิชาการทางช่าง หลักของราคากลาง ราคากลางท้องถิ่น มีความโปร่งใสในการกำหนดราคาและตรวจสอบได้ในเชิง ประจักษ์มีความคลาดเคลื่อนไม่มากกว่าหรือไม่ต่ำกว่าร้อยละห้าของการนำไปตั้งงบประมาณจ่ายในข้อบัญญัติ/เทศบัญญัติ เงินสะสม หรือ ร้อยจ่ายพัฒนาที่ปรากฏในรูปแบบอื่นๆ	(๕)	๓.๘๖

ประเด็นการพิจารณา	รายละเอียดหลักเกณฑ์	คะแนนเต็ม	คะแนนที่ได้
๕.๑๑มีการกำหนดตัวชี้วัด(KPI)และสอดคล้องกับวัตถุประสงค์และผลที่คาดว่าจะได้รับ	มีการกำหนดดัชนีชี้วัดผลงาน (key performance Indicator: KPI) ที่ สามารถวัดได้(measurable)ใช้บอกประสิทธิผล (Effectiveness) ใช้บอกประสิทธิภาพ (Efficiency) ได้เช่น การกำหนดความพึงพอใจการกำหนดร้อยละ การกำหนดอันเกิดจากผลของวัตถุประสงค์ที่เกิดที่สิ่งที่ได้รับ(การคาดการณ์ คาดว่าจะได้รับ)	(๕)	๔.๐๐
๕.๑๒ผลที่คาดว่าจะได้รับสอดคล้องกับวัตถุประสงค์	ผลที่ได้รับเป็นสิ่งที่เกิดขึ้นได้จริงจากการดำเนินงานตามโครงการพัฒนาซึ่งสอดคล้องกับวัตถุประสงค์ที่ตั้งไว้ การได้ผลหรือผลที่เกิดขึ้นจะต้องเท่ากับวัตถุประสงค์หรือมากกว่า วัตถุประสงค์ควรคำนึงถึง(๑)มีความเป็นไปได้และมีความเฉพาะเจาะจง ในการดำเนินงานตามโครงการ (๒)วัดและประเมินผลระดับของความสำเร็จได้ (๓)ระบุสิ่งที่ต้องการดำเนินงานอย่างชัดเจนและเฉพาะเจาะจงมากที่สุดและสามารถปฏิบัติได้ (๔)ส่งผลต่อการบงบอกเวลาได้	(๕)	๔.๒๑
รวมคะแนน		๑๐๐	๘๐.๑๔

๒.๒ การสรุปสถานการณ์การพัฒนา

รายละเอียดการให้คะแนนโครงการของ **องค์กรปกครองส่วนท้องถิ่น** ในแต่ละประเด็นเป็นดังนี้

ลำดับ	ประเด็นพิจารณา	คะแนนเต็ม	คะแนนที่ได้	ร้อยละของคะแนนเต็ม	ความเห็นของคณะกรรมการติดตามและประเมินผลแผน
๑	การสรุปสถานการณ์การพัฒนา เป็นการวิเคราะห์กรอบการจัดทำยุทธศาสตร์ขององค์กรปกครองส่วนท้องถิ่น (ใช้การวิเคราะห์ SWOT Analysis/Demand (Demand Analysis)/Global Demand และ Trend ปัจจัยและสถานการณ์การเปลี่ยนแปลงที่มีผลต่อการพัฒนา อย่างน้อยต้องประกอบด้วย การวิเคราะห์ศักยภาพด้านเศรษฐกิจ ด้านสังคม ด้านทรัพยากรธรรมชาติและสิ่งแวดล้อม)	๑๐	๙.๕	๙๕	
รวม		๑๐	๙.๕	๙๕	

๒.๓ การประเมินผลการนำแผนพัฒนาท้องถิ่นไปปฏิบัติในเชิงปริมาณ

ลำดับ	ประเด็นพิจารณา	คะแนนเต็ม	คะแนนที่ได้	ร้อยละของคะแนนเต็ม	ความเห็นของคณะกรรมการติดตามและประเมินผลแผน
๑	<p>การประเมินผลการนำแผนพัฒนาท้องถิ่นไปปฏิบัติในเชิงปริมาณ</p> <p>๒.๑ การควบคุมที่มีการใช้ตัวเลขต่าง ๆ เพื่อนำมาใช้วัดผลในเชิงปริมาณ เช่น การวัดจำนวนโครงการ กิจกรรม งานต่าง ๆ ก็คือผลผลิตนั้นเองว่าเป็นไปตามที่ตั้งเป้าหมายเอาไว้หรือไม่จำนวนที่ดำเนินการจริงตามที่ได้กำหนดไว้เท่าไร จำนวนที่ไม่สามารถดำเนินการได้มีจำนวนเท่าไร สามารถอธิบายได้ตามหลักประสิทธิภาพ (Efficiency) ของการพัฒนาท้องถิ่นตามอำนาจหน้าที่ที่กำหนดไว้</p>	๑๐	๙.๕	๙๕	
	รวม	๑๐	๙.๕	๙๕	

๒.๔ การประเมินผลการนำแผนพัฒนาท้องถิ่นไปปฏิบัติในเชิงคุณภาพ

ลำดับ	ประเด็นพิจารณา	คะแนนเต็ม	คะแนนที่ได้	ร้อยละของคะแนนเต็ม	ความเห็นของคณะกรรมการติดตามและประเมินผลแผน
๓	<p>การประเมินผลการนำแผนพัฒนาท้องถิ่นไปปฏิบัติในเชิงคุณภาพ</p> <p>๓.๑ การประเมินประสิทธิผลของแผนพัฒนาในเชิงคุณภาพคือการนำเอาเทคนิคต่าง ๆ มาใช้เพื่อวัดว่าภารกิจ โครงการ กิจกรรม งานต่าง ๆ ที่ดำเนินการในพื้นที่นั้น ๆ ตรงต่อความต้องการของประชาชนหรือไม่และเป็นไปตามอำนาจหน้าที่หรือไม่ ประชาชนพึงพอใจหรือไม่ สิ่งของ วัสดุ ครุภัณฑ์ การดำเนินการต่าง ๆ มีสภาพหรือลักษณะถูกต้อง คงทน ถาวร สามารถใช้การได้ตามวัตถุประสงค์หรือไม่ ซึ่งเป็นไปตามหลักประสิทธิผล (Effectiveness) ผลการปฏิบัติราชการที่บรรลุวัตถุประสงค์และเป้าหมายของแผนการปฏิบัติราชการตามที่ได้รับงบประมาณมาดำเนินการ รวมถึงสามารถเทียบเคียงกับส่วนราชการหรือหน่วยงาน</p>	๑๐	๙.๗	๙๗	
	รวม	๑๐	๙.๗	๙๗	

๒.๕ แผนงานและยุทธศาสตร์การพัฒนา

ลำดับ	ประเด็นพิจารณา	คะแนนเต็ม	คะแนนที่ได้	ร้อยละของคะแนนเต็ม	ความเห็นของคณะกรรมการติดตามและประเมินผลแผน
๑	การจัดทำยุทธศาสตร์ มีการพิจารณาสภาพทั่วไปและข้อมูลพื้นฐานของ อปท. และมีการวิเคราะห์สภาพปัญหา	๒๐	๑๙.๓	๙๖.๕๐	
๒	การจัดทำยุทธศาสตร์ เกิดจากกระบวนการมีส่วนร่วมจากหน่วยงานภาครัฐ เอกชน และประชาชน	๒๐	๑๙.๘	๙๙.๐๐	
๓	มีการวิเคราะห์ความเชื่อมโยง กับยุทธศาสตร์ชาติ, แผนพัฒนาเศรษฐกิจและสังคมฉบับ ๑๒, ไทยแลนด์ ๔.๐, ยุทธศาสตร์กลุ่มจังหวัด, ยุทธศาสตร์จังหวัด, ยุทธศาสตร์ อปท. เขตจังหวัด นโยบายผู้บริหาร	๒๐	๑๙.๘	๙๙.๐๐	
๔	มีการจัดทำกลุ่มโครงการ ที่สอดคล้องกับยุทธศาสตร์ และแผนงบประมาณอย่างถูกต้องและครบถ้วน	๒๐	๑๙.๗	๙๘.๕๐	
๕	มีการทบทวนปรับปรุงแผนยุทธศาสตร์ ให้มีความชัดเจนเหมาะสม ทันสมัย และเหมาะสมกับบริบทของพื้นที่	๒๐	๑๙.๘	๙๙.๐๐	
	รวม	๑๐๐	๙๘.๔๐	๙๘.๔๐	

๓.การวิเคราะห์เชิงปริมาณ

ยุทธศาสตร์ที่ ๑ การพัฒนาด้านโครงสร้างพื้นฐานสาธารณูปโภคและสาธารณูปการ
จากการสำรวจ แบบสอบถามความพึงพอใจของประชาชน
ที่มีต่อการดำเนินการที่ผ่านมา (ประจำปีงบประมาณ ๒๕๖๒)

โครงการก่อสร้างถนนลาดยางแบบแอสฟัลท์ติกคอนกรีต สายหินเก่า-พวยาง หมู่ที่ ๑๒ ตำบล หุ่งหลวง

แบบการประเมินความพึงพอใจของประชาชนเป็นส่วนหนึ่งในการดำเนินงานของเทศบาลตำบล หุ่งหลวง โดยมีจุดมุ่งหมายในการค้นหาปัจจัยที่มีผลต่อความพึงพอใจของประชาชน เพื่อนำผลการประเมินที่ได้มาวิเคราะห์ข้อมูลใช้ในการเสริมสร้างความพึงพอใจ ตลอดจนการพัฒนาในการทำงานต่อไป โดยได้ทำการแจกชุดเอกสารแบบสอบถาม ไปยังประชาชนผู้มีส่วนร่วมในเทศบาลตำบลหุ่งหลวง จำนวน ๕๐ คน ประกอบด้วย

ส่วนที่ ๑ ข้อมูลทั่วไป

ตารางที่ ๑ เพศ

เพศ	จำนวน (คน)	ร้อยละ
๑.๑ ชาย	๒๗	๕๔%
๑.๒ หญิง	๒๓	๔๖%
รวม	๕๐	๑๐๐

จากตารางพบว่าผู้ตอบแบบสอบถามจำนวน ๕๐ คน ส่วนใหญ่เป็นเพศชาย จำนวน ๒๗ คน คิดเป็นร้อยละ ๕๔ เป็นเพศหญิง จำนวน ๒๓ คน คิดเป็นร้อยละ ๔๖

ตารางที่ ๒ อายุ

ช่วงอายุ	จำนวน (คน)	ร้อยละ
ต่ำกว่า ๓๐ ปี	๘	๑๖%
๓๑ - ๕๐ ปี	๑๔	๒๘%
๕๑ - ๖๐ ปี	๑๕	๓๐%
๖๑ ปี ขึ้นไป	๑๓	๒๖%
รวม	๕๐	๑๐๐

จากตารางพบว่าผู้ตอบแบบสอบถามจำนวน ๕๐ คน ส่วนใหญ่อยู่ในช่วงอายุ ๕๑ - ๖๐ ปี จำนวน ๑๕ คน คิดเป็นร้อยละ ๓๐ ลำดับรองลงมา อยู่ในช่วง ๓๑ - ๕๐ ปี จำนวน ๑๔ คน คิดเป็นร้อยละ ๒๘ และช่วงอายุ ๖๑ ปี ขึ้นไป จำนวน ๑๓ คน คิดเป็นร้อยละ ๒๖ ลำดับสุดท้าย อยู่ในช่วง ต่ำกว่า ๓๐ ปี จำนวน ๘ คน คิดเป็นร้อยละ ๑๖

ตารางที่ ๓ ระดับการศึกษา

ระดับการศึกษา	จำนวน (คน)	ร้อยละ
ประถมศึกษา	๑๔	๒๘%
มัธยมศึกษา	๑๕	๓๐%
ปวช. - ปวส.	๑๐	๒๐%
ปริญญาตรี	๑๑	๒๒%
รวม	๕๐	๑๐๐

จากตารางพบว่าผู้ตอบแบบสอบถามจำนวน ๕๐ คน ส่วนใหญ่จบการศึกษาระดับมัธยมศึกษาจำนวน ๑๕ คน คิดเป็นร้อยละ ๓๐ ลำดับรองลงมา จบการศึกษาระดับประถมศึกษา จำนวน ๑๔ คน คิดเป็นร้อยละ ๒๘ และจบการศึกษาระดับปริญญาตรี จำนวน ๑๑ คน คิดเป็นร้อยละ ๒๒ ลำดับสุดท้ายอยู่ในระดับปวช. - ปวส. จำนวน ๑๐ คน คิดเป็นร้อยละ ๒๐

ตารางที่ ๔ อาชีพหลัก

อาชีพหลัก	จำนวน (คน)	ร้อยละ
รับราชการ	๗	๑๔%
เอกชน/รัฐวิสาหกิจ	๗	๑๔%
ค้าขาย/ธุรกิจส่วนตัว	๙	๑๘%
รับจ้าง	๑๔	๒๘%
เกษตรกร	๙	๑๘%
นักเรียน/นักศึกษา	๔	๘%
อื่นๆ.....	-	-
รวม	๕๐	๑๐๐

จากตารางพบว่าผู้ตอบแบบสอบถามจำนวน ๕๐ คน ส่วนใหญ่ประกอบอาชีพรับจ้างจำนวน ๑๔ คน คิดเป็นร้อยละ ๒๘ ลำดับรองลงมา ประกอบอาชีพค้าขาย/ธุรกิจส่วนตัว จำนวน ๙ คน คิดเป็นร้อยละ ๑๘ และประกอบอาชีพเกษตรกร จำนวน ๙ คน คิดเป็นร้อยละ ๑๘ ในอัตราที่เท่ากัน ประกอบอาชีพรับราชการ จำนวน ๗ คน คิดเป็นร้อยละ ๑๔ ประกอบอาชีพเอกชน/รัฐวิสาหกิจ จำนวน ๗ คน คิดเป็นร้อยละ ๑๔ ในอัตราที่เท่ากัน ลำดับสุดท้าย ประกอบอาชีพนักเรียน/นักศึกษาจำนวน ๔ คน คิดเป็นร้อยละ ๘

ส่วนที่ ๒ ความพึงพอใจที่มีต่อการดำเนินงานโครงการ (ประจำปีงบประมาณ ๒๕๖๒)

ผลการประเมินพบว่า ผู้ตอบแบบสอบถามมีความพึงพอใจต่อการทำงานของเทศบาลในฐานะที่เป็น
ประชากรในเทศบาลตำบลทุ่งหลวงโดยสรุปผลดังนี้

$$\text{สูตรที่นำมาใช้ในการคิดคำนวณ Mean } x = (w_1x_1 + w_2x_2 + w_3x_3 + \dots + w_nx_n) / n$$

ผลเฉลี่ยในการประเมินมีความหมายดังนี้

๔.๕๑ - ๕.๐๐	หมายถึง	มากที่สุด
๓.๕๑ - ๔.๕๐	หมายถึง	มาก
๒.๕๑ - ๓.๕๐	หมายถึง	ปานกลาง
๑.๕๑ - ๒.๕๐	หมายถึง	น้อย
๑.๐๐ - ๑.๕๐	หมายถึง	น้อยที่สุด

ตารางสรุปผลโดยรวมในการประเมินมีความหมายดังนี้

ความพึงพอใจ	ระดับความพึงพอใจ					ผลเฉลี่ย	เกณฑ์การประเมิน
	มากที่สุด ๕	มาก ๔	ปานกลาง ๓	น้อย ๒	น้อยที่สุด ๑		
๑. มีการเปิดโอกาสให้ประชาชนมีส่วนร่วมในการวางแผนพัฒนาชุมชน/แผนพัฒนาสี่ปี	๑๐	๒๑	๑๗	๒	-	๓.๗๘	มาก
๒. โครงการตรงตามปัญหา/ความต้องการและสร้างประโยชน์ให้แก่ท่านได้เพียงใด	๑๓	๒๓	๑๔	-	-	๓.๙๘	มาก
๓. ความโปร่งใส/ความเป็นธรรม/ชัดเจนตามระเบียบข้อกฎหมาย และประกาศให้ประชาชนทราบ	๑๗	๒๕	๗	๑	-	๔.๑๖	มาก
๔. การดำเนินการมีประสิทธิภาพบรรลุตามเป้าหมายตามแผนฯ	๑๒	๒๖	๑๒	-	-	๔.๐๐	มาก
๕. การดำเนินการมีความประหยัด และมีความคุ้มค่าต่อการใช้งบประมาณของเทศบาลฯ	๑๑	๒๕	๑๔	-	-	๓.๙๔	มาก

ผลการประเมินพบว่า ภาพรวมผู้ตอบแบบสอบถามของประชาชนผู้มีส่วนร่วมโครงการ มีความพึงพอใจต่อโครงการที่มีการดำเนินการที่ผ่านมา โดยสรุปผลดังนี้

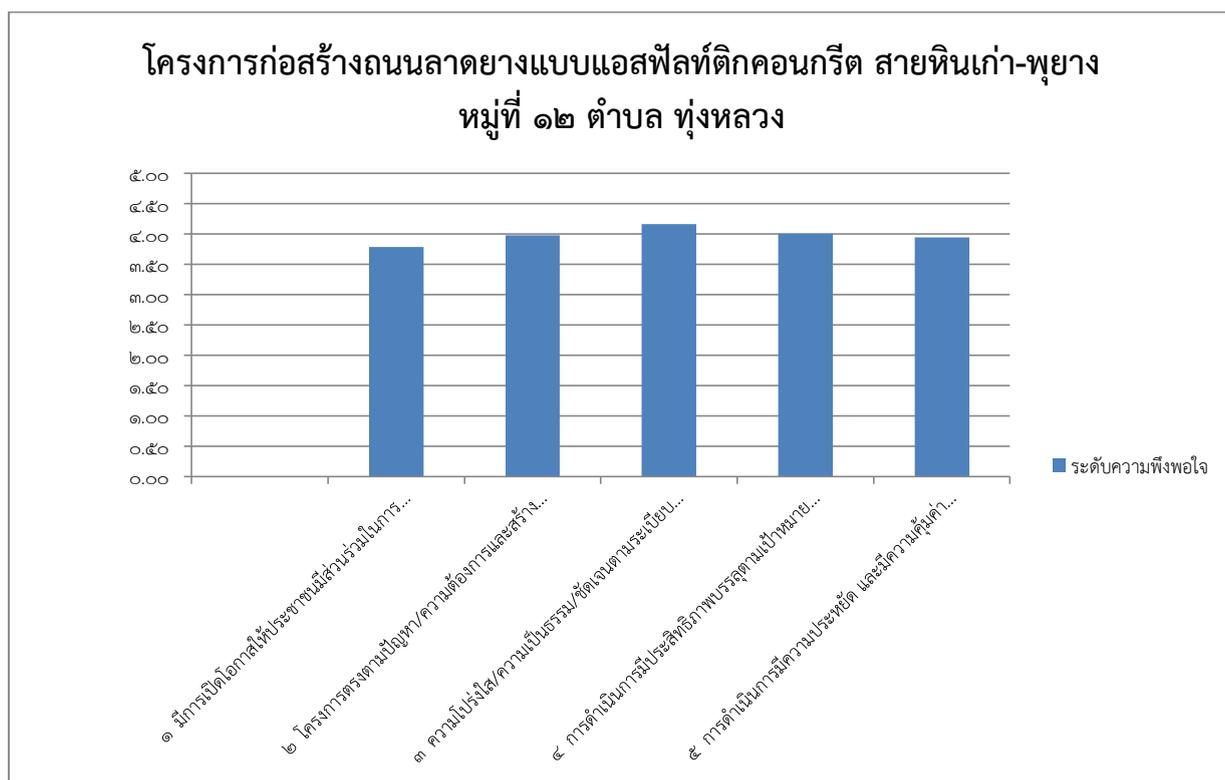
ประเด็นที่ ๑. มีการเปิดโอกาสให้ประชาชนมีส่วนร่วมในการวางแผนพัฒนาชุมชน/แผนพัฒนาสี่ พบว่า ภาพรวมผู้ตอบแบบสอบถามมีความพึงพอใจต่อการดำเนินงานโครงการในระดับ มาก (๓.๗๘)

ประเด็นที่ ๒. โครงการตรงตามปัญหา/ความต้องการและสร้างประโยชน์ให้แก่ท่านได้เพียงพอ พบว่าภาพรวมผู้ตอบแบบสอบถามมีความพึงพอใจต่อการดำเนินงานโครงการในระดับ มาก (๓.๙๘)

ประเด็นที่ ๓. ความโปร่งใส/ความเป็นธรรม/ชัดเจนตามระเบียบข้อกฎหมาย และประกาศให้ประชาชนทราบ พบว่าภาพรวมผู้ตอบแบบสอบถามมีความพึงพอใจต่อการดำเนินงานโครงการในระดับ มาก (๔.๑๖)

ประเด็นที่ ๔. การดำเนินการมีประสิทธิภาพบรรลุตามเป้าหมายตามแผนฯ พบว่าภาพรวมผู้ตอบแบบสอบถามมีความพึงพอใจต่อการดำเนินงานโครงการในระดับ มาก (๔.๐๐)

ประเด็นที่ ๕. การดำเนินการมีความประหยัด และมีความคุ้มค่าต่อการใช้งบประมาณของเทศบาลฯ พบว่า ภาพรวมผู้ตอบแบบสอบถามมีความพึงพอใจต่อการดำเนินงานโครงการในระดับ มาก (๓.๙๔)



- สรุป ภาพรวมผู้ตอบแบบสอบถามมีความพึงพอใจต่อการดำเนินงาน ในระดับ มาก (๓.๙๗)

จากการสำรวจ แบบสอบถามความพึงพอใจของประชาชน
ที่มีต่อการดำเนินการที่ผ่านมา (ประจำปีงบประมาณ ๒๕๖๒)
โครงการก่อสร้างถนนคอนกรีตเสริมเหล็ก ขอยศีกฤทธิ หมู่ที่ ๕ ตำบลทุ่งหลวง
ตามยุทธศาสตร์ที่ ๑ การพัฒนาด้านโครงสร้างพื้นฐานสาธารณูปโภคและสาธารณูปการ
ของเทศบาลตำบลทุ่งหลวง อำเภอปากท่อ จังหวัดราชบุรี

แบบการประเมินความพึงพอใจของประชาชนเป็นส่วนหนึ่งในการดำเนินงานของเทศบาลตำบล
ทุ่งหลวง โดยมีจุดมุ่งหมายในการค้นหาปัจจัยที่มีผลต่อความพึงพอใจของประชาชน เพื่อนำผลการ
ประเมินที่ได้มาวิเคราะห์ข้อมูลใช้ในการเสริมสร้างความพึงพอใจ ตลอดจนการพัฒนาในการทำงานต่อไป
โดยได้ทำการแจกชุดเอกสารแบบสอบถาม ไปยังประชาชนผู้มีส่วนร่วมในเทศบาลตำบลทุ่งหลวง จำนวน
๕๐ คน ประกอบด้วย

ส่วนที่ ๑ ข้อมูลทั่วไป

ตารางที่ ๑ เพศ

เพศ	จำนวน (คน)	ร้อยละ
๑.๑ ชาย	๒๗	๕๔%
๑.๒ หญิง	๒๓	๔๖%
รวม	๕๐	๑๐๐

จากตารางพบว่าผู้ตอบแบบสอบถามจำนวน ๕๐ คน ส่วนใหญ่เป็นเพศชาย จำนวน ๒๗ คน
คิดเป็นร้อยละ ๕๔ เป็นเพศหญิง จำนวน ๒๓ คน คิดเป็นร้อยละ ๔๖

ตารางที่ ๒ อายุ

ช่วงอายุ	จำนวน (คน)	ร้อยละ
ต่ำกว่า ๓๐ ปี	๘	๑๖%
๓๑ - ๕๐ ปี	๒๘	๕๖%
๕๑ - ๖๐ ปี	๘	๑๖%
๖๑ ปี ขึ้นไป	๖	๑๒%
รวม	๕๐	๑๐๐

จากตารางพบว่าผู้ตอบแบบสอบถามจำนวน ๕๐ คน ส่วนใหญ่อยู่ในช่วงอายุ ๓๑ - ๕๐ ปี
จำนวน ๒๘ คน คิดเป็นร้อยละ ๕๖ ลำดับรองลงมา อยู่ในช่วง ต่ำกว่า ๓๐ ปี จำนวน ๘ คน คิดเป็นร้อยละ ๑๖
และช่วงอายุ ๕๑ - ๖๐ ปี จำนวน ๘ คน คิดเป็นร้อยละ ๑๖ ในอัตราที่เท่ากัน ลำดับสุดท้าย อยู่ในช่วง ๖๑ ปี
ขึ้นไป จำนวน ๖ คน คิดเป็นร้อยละ ๑๒

ตารางที่ ๓ ระดับการศึกษา

ระดับการศึกษา	จำนวน (คน)	ร้อยละ
ประถมศึกษา	๒๒	๔๔%
มัธยมศึกษา	๑๕	๓๐%
ปวช. - ปวส.	๑๒	๒๔%
ปริญญาตรี	๑	๒%
รวม	๕๐	๑๐๐

จากตารางพบว่าผู้ตอบแบบสอบถามจำนวน ๕๐ คน ส่วนใหญ่จบการศึกษาระดับประถมศึกษาจำนวน ๒๒ คน คิดเป็นร้อยละ ๔๔ ลำดับรองลงมา จบการศึกษาระดับมัธยมศึกษา จำนวน ๑๕ คน คิดเป็นร้อยละ ๓๐ และจบการศึกษาระดับ ปวช. - ปวส. จำนวน ๑๒ คน คิดเป็นร้อยละ ๒๔ ลำดับสุดท้าย อยู่ในระดับปริญญาตรี จำนวน ๑ คน คิดเป็นร้อยละ ๒

ตารางที่ ๔ อาชีพหลัก

อาชีพหลัก	จำนวน (คน)	ร้อยละ
รับราชการ	-	-
เอกชน/รัฐวิสาหกิจ	-	-
ค้าขาย/ธุรกิจส่วนตัว	๑๙	๓๘%
รับจ้าง	๕	๑๐%
เกษตรกร	๒๑	๔๒%
นักเรียน/นักศึกษา	๕	๑๐
อื่นๆ.....	-	-
รวม	๕๐	๑๐๐

จากตารางพบว่าผู้ตอบแบบสอบถามจำนวน ๕๐ คน ส่วนใหญ่ประกอบอาชีพเกษตรกรจำนวน ๒๑ คน คิดเป็นร้อยละ ๔๒ ลำดับรองลงมา ประกอบอาชีพค้าขาย/ธุรกิจส่วนตัว จำนวน ๑๙ คน คิดเป็นร้อยละ ๓๘ ลำดับสุดท้าย ประกอบอาชีพรับจ้าง จำนวน ๕ คน คิดเป็นร้อยละ ๑๐ และ ประกอบอาชีพนักเรียน/นักศึกษา จำนวน ๕ คน คิดเป็นร้อยละ ๑๐ ในอัตราที่เท่ากัน

ส่วนที่ ๒ ความพึงพอใจที่มีต่อการดำเนินงานโครงการ (ประจำปีงบประมาณ ๒๕๖๒)

ผลการประเมินพบว่า ผู้ตอบแบบสอบถามมีความพึงพอใจต่อการทำงานของเทศบาลในฐานะที่เป็น
ประชากรในเทศบาลตำบลทุ่งหลวงโดยสรุปผลดังนี้

สูตรที่นำมาใช้ในการคิดคำนวณ $Mean\ x = (w_1x_1 + w_2x_2 + w_3x_3 + \dots + w_nx_n) / n$

ผลเฉลี่ยในการประเมินมีความหมายดังนี้

๔.๕๑ - ๕.๐๐	หมายถึง	มากที่สุด
๓.๕๑ - ๔.๕๐	หมายถึง	มาก
๒.๕๑ - ๓.๕๐	หมายถึง	ปานกลาง
๑.๕๑ - ๒.๕๐	หมายถึง	น้อย
๑.๐๐ - ๑.๕๐	หมายถึง	น้อยที่สุด

ตารางสรุปผลโดยรวมในการประเมินมีความหมายดังนี้

ความพึงพอใจ	ระดับความพึงพอใจ					ผลเฉลี่ย	เกณฑ์การประเมิน
	มากที่สุด ๕	มาก ๔	ปานกลาง ๓	น้อย ๒	น้อยที่สุด ๑		
๑. มีการเปิดโอกาสให้ประชาชนมีส่วนร่วมในการวางแผนพัฒนาชุมชน/แผนพัฒนาสี่ปี	๒	๒๙	๑๙	-	-	๓.๖๖	มาก
๒. โครงการตรงตามปัญหา/ความต้องการและสร้างประโยชน์ให้แก่ท่านได้เพียงใด	๗	๓๒	๑๑	-	-	๓.๙๒	มาก
๓. ความโปร่งใส/ความเป็นธรรม/ชัดเจนตามระเบียบข้อกฎหมาย และประกาศให้ประชาชนทราบ	๗	๓๐	๑๓	-	-	๓.๘๘	มาก
๔. การดำเนินการมีประสิทธิภาพบรรลุตามเป้าหมายตามแผนฯ	๑๒	๒๗	๑๑	-	-	๔.๐๒	มาก
๕. การดำเนินการมีความประหยัด และมีความคุ้มค่าต่อการใช้งบประมาณของเทศบาลฯ	๒๓	๑๗	๑๐	-	-	๔.๒๖	มาก

ผลการประเมินพบว่า ภาพรวมผู้ตอบแบบสอบถามของประชาชนผู้มีส่วนร่วมโครงการ มีความพึงพอใจต่อโครงการที่มีการดำเนินการที่ผ่านมา โดยสรุปผลดังนี้

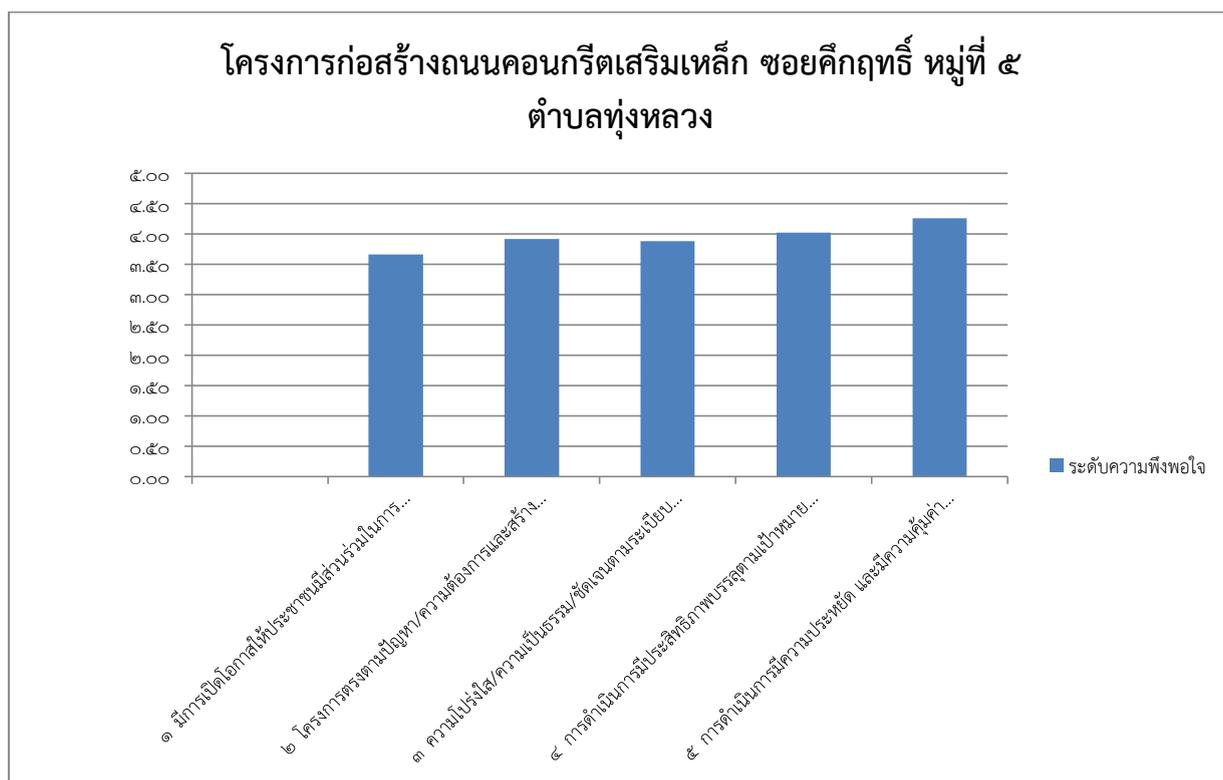
ประเด็นที่ ๑. มีการเปิดโอกาสให้ประชาชนมีส่วนร่วมในการวางแผนพัฒนาชุมชน/แผนพัฒนาสี่ พบว่า ภาพรวมผู้ตอบแบบสอบถามมีความพึงพอใจต่อการดำเนินงานโครงการในระดับ มาก (๓.๖๖)

ประเด็นที่ ๒. โครงการตรงตามปัญหา/ความต้องการและสร้างประโยชน์ให้แก่ท่านได้เพียงใด พบว่าภาพรวมผู้ตอบแบบสอบถามมีความพึงพอใจต่อการดำเนินงานโครงการในระดับ มาก (๓.๙๒)

ประเด็นที่ ๓. ความโปร่งใส/ความเป็นธรรม/ชัดเจนตามระเบียบข้อกฎหมาย และประกาศให้ประชาชนทราบ พบว่าภาพรวมผู้ตอบแบบสอบถามมีความพึงพอใจต่อการดำเนินงานโครงการในระดับ มาก (๓.๘๘)

ประเด็นที่ ๔. การดำเนินการมีประสิทธิภาพบรรลุตามเป้าหมายตามแผนฯ พบว่าภาพรวมผู้ตอบแบบสอบถามมีความพึงพอใจต่อการดำเนินงานโครงการในระดับ มาก (๔.๐๒)

ประเด็นที่ ๕. การดำเนินการมีความประหยัด และมีความคุ้มค่าต่อการใช้งบประมาณของเทศบาลฯ พบว่า ภาพรวมผู้ตอบแบบสอบถามมีความพึงพอใจต่อการดำเนินงานโครงการในระดับ มาก (๔.๒๖)



- สรุปภาพรวมผู้ตอบแบบสอบถามมีความพึงพอใจต่อการดำเนินงาน ในระดับ มาก (๓.๙๕)

จากการสำรวจ แบบสอบถามความพึงพอใจของประชาชน
ที่มีต่อการดำเนินการที่ผ่านมา (ประจำปีงบประมาณ ๒๕๖๒)
โครงการขยายเขตไฟฟ้าและติดตั้งไฟฟ้าส่องสว่างบริเวณสายบ้านเนิน - โรงเรียนบรมราชินีฯ หมู่ที่๑๖ตำบลทุ่งหลวง
ตามยุทธศาสตร์ที่ ๑ การพัฒนาด้านโครงสร้างพื้นฐานสาธารณูปโภคและสาธารณูปการ
ของเทศบาลตำบลทุ่งหลวง อำเภอปากท่อ จังหวัดราชบุรี

แบบการประเมินความพึงพอใจของประชาชนเป็นส่วนหนึ่งในการดำเนินงานของเทศบาลตำบล
ทุ่งหลวง โดยมีจุดมุ่งหมายในการค้นหาปัจจัยที่มีผลต่อความพึงพอใจของประชาชน เพื่อนำผลการ
ประเมินที่ได้มาวิเคราะห์ข้อมูลใช้ในการเสริมสร้างความพึงพอใจ ตลอดจนการพัฒนาในการทำงานต่อไป
โดยได้ทำการแจกชุดเอกสารแบบสอบถาม ไปยังประชาชนผู้มีส่วนร่วมในเทศบาลตำบลทุ่งหลวง จำนวน
๕๐ คน ประกอบด้วย

ส่วนที่ ๑ ข้อมูลทั่วไป

ตารางที่ ๑ เพศ

เพศ	จำนวน (คน)	ร้อยละ
๑.๑ ชาย	๒๒	๔๔%
๑.๒ หญิง	๒๘	๕๖%
รวม	๕๐	๑๐๐

จากตารางพบว่าผู้ตอบแบบสอบถามจำนวน ๕๐ คน ส่วนใหญ่เป็นเพศหญิง จำนวน ๒๘ คน
คิดเป็นร้อยละ ๕๖ เป็นเพศชาย จำนวน ๒๒ คน คิดเป็นร้อยละ ๔๔

ตารางที่ ๒ อายุ

ช่วงอายุ	จำนวน (คน)	ร้อยละ
ต่ำกว่า ๓๐ ปี	๙	๑๘%
๓๑ - ๕๐ ปี	๓๑	๖๒%
๕๑ - ๖๐ ปี	๖	๑๒%
๖๑ ปี ขึ้นไป	๔	๘%
รวม	๕๐	๑๐๐

จากตารางพบว่าผู้ตอบแบบสอบถามจำนวน ๕๐ คน ส่วนใหญ่อยู่ในช่วงอายุ ๓๑ - ๕๐ ปี
จำนวน ๓๑ คน คิดเป็นร้อยละ ๖๒ ลำดับรองลงมา อยู่ในช่วงต่ำกว่า ๓๐ ปี จำนวน ๙ คน คิดเป็นร้อยละ ๑๘
และช่วงอายุ ๕๑ - ๖๐ ปี จำนวน ๖ คน คิดเป็นร้อยละ ๑๒ ลำดับสุดท้าย อยู่ในช่วง ๖๑ ปี ขึ้นไป จำนวน ๔
คน คิดเป็นร้อยละ ๘

ตารางที่ ๓ ระดับการศึกษา

ระดับการศึกษา	จำนวน (คน)	ร้อยละ
ประถมศึกษา	๒๒	๔๔%
มัธยมศึกษา	๑๘	๓๖%
ปวช. - ปวส.	๘	๑๖%
ปริญญาตรี	๒	๔%
รวม	๕๐	๑๐๐

จากตารางพบว่าผู้ตอบแบบสอบถามจำนวน ๕๐ คน ส่วนใหญ่จบการศึกษาระดับประถมศึกษา จำนวน ๒๒ คน คิดเป็นร้อยละ ๔๔ ลำดับรองลงมา จบการศึกษาระดับมัธยมศึกษา จำนวน ๑๘ คน คิดเป็นร้อยละ ๓๖ และจบการศึกษาระดับ ปวช. - ปวส. จำนวน ๘ คน คิดเป็นร้อยละ ๑๖ ลำดับสุดท้าย อยู่ในระดับปริญญาตรี จำนวน ๒ คน คิดเป็นร้อยละ ๔

ตารางที่ ๔ อาชีพหลัก

อาชีพหลัก	จำนวน (คน)	ร้อยละ
รับราชการ	-	-
เอกชน/รัฐวิสาหกิจ	๕	๑๐%
ค้าขาย/ธุรกิจส่วนตัว	๒๑	๔๒%
รับจ้าง	๑๒	๒๔%
เกษตรกร	๑๑	๒๒%
นักเรียน/นักศึกษา	๑	๒%
อื่นๆ.....	-	-
รวม	๕๐	๑๐๐

จากตารางพบว่าผู้ตอบแบบสอบถามจำนวน ๕๐ คน ส่วนใหญ่ประกอบอาชีพค้าขาย/ธุรกิจส่วนตัว จำนวน ๒๑ คน คิดเป็นร้อยละ ๔๒ ลำดับรองลงมา ประกอบอาชีพรับจ้าง จำนวน ๑๒ คน คิดเป็นร้อยละ ๒๔ประกอบอาชีพเกษตรกร จำนวน ๑๑ คน คิดเป็นร้อยละ ๒๒ ประกอบอาชีพเอกชน/รัฐวิสาหกิจ จำนวน ๕ คน คิดเป็นร้อยละ ๑๐ ลำดับสุดท้าย ประกอบอาชีพนักเรียน/นักศึกษา จำนวน ๑ คน คิดเป็นร้อยละ ๒

ส่วนที่ ๒ ความพึงพอใจที่มีต่อการดำเนินงานโครงการ (ประจำปีงบประมาณ ๒๕๖๒)

ผลการประเมินพบว่า ผู้ตอบแบบสอบถามมีความพึงพอใจต่อการทำงานของเทศบาลในฐานะที่เป็นประชากรในเทศบาลตำบลทุ่งหลวงโดยสรุปผลดังนี้

$$\text{สูตรที่นำมาใช้ในการคิดคำนวณ Mean } x = (w_1x_1 + w_2x_2 + w_3x_3 + \dots + w_nx_n) / n$$

ผลเฉลี่ยในการประเมินมีความหมายดังนี้

๔.๕๑ - ๕.๐๐	หมายถึง	มากที่สุด
๓.๕๑ - ๔.๕๐	หมายถึง	มาก
๒.๕๑ - ๓.๕๐	หมายถึง	ปานกลาง
๑.๕๑ - ๒.๕๐	หมายถึง	น้อย
๑.๐๐ - ๑.๕๐	หมายถึง	น้อยที่สุด

ตารางสรุปผลโดยรวมในการประเมินมีความหมายดังนี้

ความพึงพอใจ	ระดับความพึงพอใจ					ผลเฉลี่ย	เกณฑ์การประเมิน
	มากที่สุด ๕	มาก ๔	ปานกลาง ๓	น้อย ๒	น้อยที่สุด ๑		
๑. มีการเปิดโอกาสให้ประชาชนมีส่วนร่วมในการวางแผนพัฒนาชุมชน/แผนพัฒนาสี่ปี	๘	๒๐	๒๒	-	-	๓.๗๒	มาก
๒. โครงการตรงตามปัญหา/ความต้องการและสร้างประโยชน์ให้แก่ท่านได้เพียงใด	๖	๒๘	๑๖	-	-	๓.๘๐	มาก
๓. ความโปร่งใส/ความเป็นธรรม/ชัดเจนตามระเบียบข้อกฎหมาย และประกาศให้ประชาชนทราบ	๑๐	๒๔	๑๖	-	-	๓.๘๘	มาก
๔. การดำเนินการมีประสิทธิภาพบรรลุตามเป้าหมายตามแผนฯ	๑๖	๒๑	๑๒	๑	-	๔.๐๔	มาก
๕. การดำเนินการมีความประหยัด และมีความคุ้มค่าต่อการใช้งบประมาณของเทศบาลฯ	๒๑	๑๘	๑๑	-	-	๔.๒๐	มาก

ผลการประเมินพบว่า ภาพรวมผู้ตอบแบบสอบถามของประชาชนผู้มีส่วนร่วมโครงการ มีความพึงพอใจต่อโครงการที่มีการดำเนินการที่ผ่านมา โดยสรุปผลดังนี้

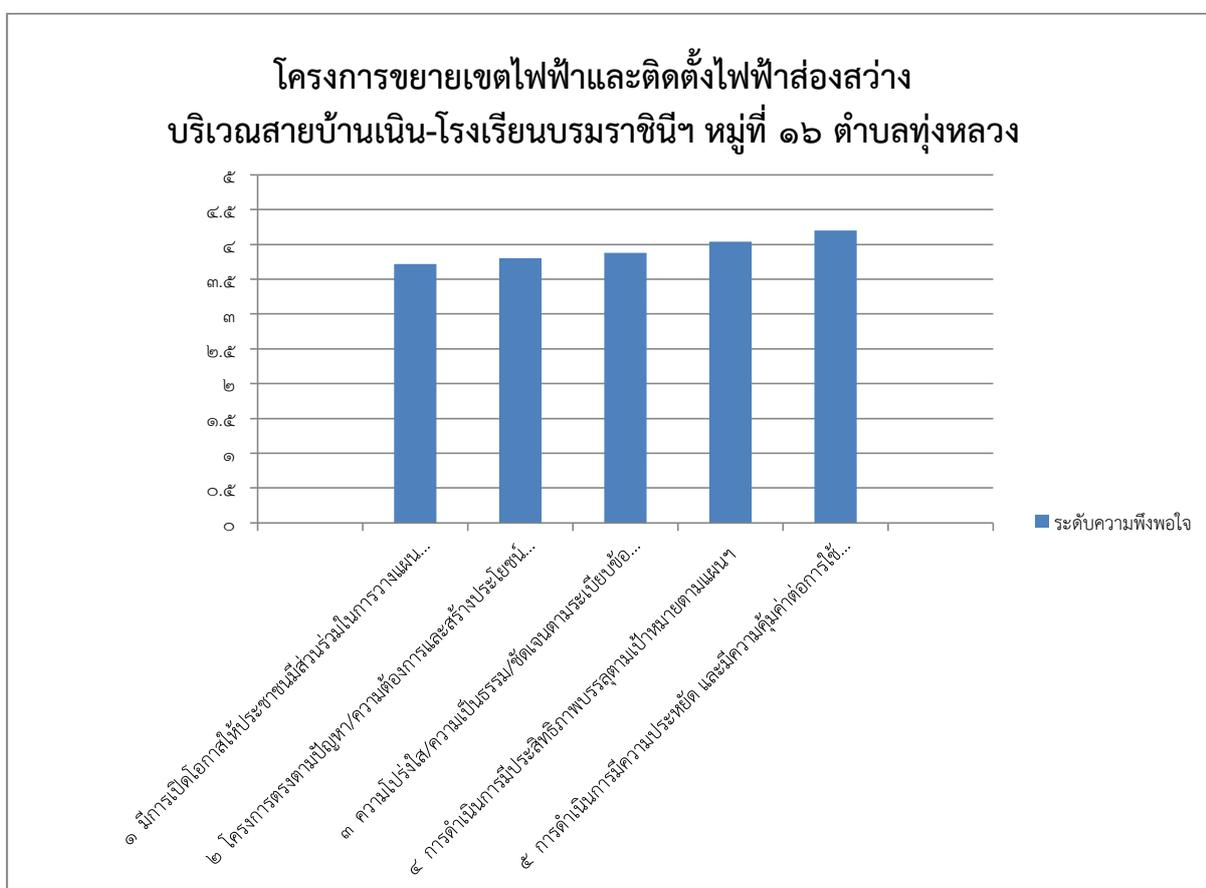
ประเด็นที่ ๑. มีการเปิดโอกาสให้ประชาชนมีส่วนร่วมในการวางแผนพัฒนาชุมชน/แผนพัฒนาสี่ พบว่าภาพรวมผู้ตอบแบบสอบถามมีความพึงพอใจต่อการดำเนินงานโครงการในระดับ มาก (๓.๗๒)

ประเด็นที่ ๒. โครงการตรงตามปัญหา/ความต้องการและสร้างประโยชน์ให้แก่ท่านได้เพียงใด พบว่าภาพรวมผู้ตอบแบบสอบถามมีความพึงพอใจต่อการดำเนินงานโครงการในระดับ มาก (๓.๘๐)

ประเด็นที่ ๓. ความโปร่งใส/ความเป็นธรรม/ชัดเจนตามระเบียบข้อกฎหมาย และประกาศให้ประชาชนทราบ พบว่าภาพรวมผู้ตอบแบบสอบถามมีความพึงพอใจต่อการดำเนินงานโครงการในระดับ มาก (๓.๘๘)

ประเด็นที่ ๔. การดำเนินการมีประสิทธิภาพบรรลุตามเป้าหมายตามแผนฯ พบว่าภาพรวมผู้ตอบแบบสอบถามมีความพึงพอใจต่อการดำเนินงานโครงการในระดับ มาก (๔.๐๔)

ประเด็นที่ ๕. การดำเนินการมีความประหยัด และมีความคุ้มค่าต่อการใช้งบประมาณของเทศบาลฯ พบว่าภาพรวมผู้ตอบแบบสอบถามมีความพึงพอใจต่อการดำเนินงานโครงการในระดับ มาก (๔.๒๐)



-สรุป ภาพรวมผู้ตอบแบบสอบถามมีความพึงพอใจต่อการดำเนินงาน ในระดับ มาก (๓.๙๓)

๔. การวิเคราะห์เชิงคุณภาพ

ยุทธศาสตร์ที่ ๒ การพัฒนาด้านการวางแผนส่งเสริมความเข้มแข็งทางการเกษตรตามหลักปรัชญาเศรษฐกิจพอเพียง การลงทุน และการท่องเที่ยว

จากการสำรวจ แบบสอบถามความพึงพอใจของประชาชน
ที่มีต่อการดำเนินการที่ผ่านมา (ประจำปีงบประมาณ ๒๕๖๒)

โครงการเฉลิมพระเกียรติ อันเนื่องมาจากพระราชดำริของพระบาทสมเด็จพระปรมินทรมหาภูมิพลอดุลยเดช
สมเด็จพระนางเจ้าสิริกิติ์ พระบรมราชินีนาถและสมเด็จพระเจ้าอยู่หัวมหาวชิราลงกรณบดินทรเทพยวรางกูร

ตอนที่ ๑ ข้อมูลทั่วไปของผู้ตอบแบบสอบถาม

ตารางที่ ๑ ร้อยละของผู้ตอบแบบสอบถาม

รายการ	จำนวน (คน)	ร้อยละ
เพศ		
ชาย	๑๖	๕๑.๖๑
หญิง	๑๕	๔๘.๓๘
รวม	๓๑	๑๐๐
สถานะผู้ตอบแบบสอบถาม		
ผู้นำชุมชน	๙	๒๙.๐๓
ประชาชน	๒๒	๗๐.๙๖
รวม	๓๑	๑๐๐

รายการ	จำนวน (คน)	ร้อยละ
อายุ		
๓๐ - ๓๙ ปี	๙	๒๙.๐๓
๔๐ - ๔๙ ปี	๖	๑๙.๓๕
๕๐ - ๕๙ ปี	๘	๒๕.๘๐
๖๐ - ๖๙ ปี	๔	๑๒.๙๐
๗๐ - ๗๙ ปี	๑	๓.๒๒
ไม่ระบุ	๓	๙.๖๗
รวม	๓๑	๑๐๐

จากตารางที่ ๑ ทำให้ทราบว่าผู้ให้ความสนใจเข้าร่วมโครงการส่วนใหญ่เป็นประชาชนทั่วไป เพศชายที่มีอายุระหว่าง ๓๐-๓๙ ปี

ตอนที่ ๒ ความคิดเห็นเกี่ยวกับการดำเนินงาน

ตารางที่ ๒ ค่าเฉลี่ยของความคิดเห็นเกี่ยวกับการดำเนินโครงการ

หัวข้อในการประเมิน	ระดับความพึงพอใจ					ค่าเฉลี่ย	สรุปผล
	มากที่สุด (๕)	มาก (๔)	ปานกลาง (๓)	น้อย (๒)	น้อยที่สุด (๑)		
๑. ความเหมาะสมของกิจกรรมที่จัดในโครงการนี้	๑๐	๑๗	๔	๐	๐	๔.๑๙	มาก
๒. ความเหมาะสมของสถานที่ที่ใช้ในการจัดการฝึกอบรม	๑๔	๑๖	๑	๐	๐	๔.๔๒	มาก
๓. ระยะเวลาในการจัดกิจกรรม	๖	๑๖	๙	๐	๐	๓.๙๐	มาก
๔. ท่านได้รับความรู้และประสบการณ์จากการฝึกอบรมในครั้งนี้	๑๓	๑๖	๒	๐	๐	๔.๓๕	มาก
๕. ท่านสามารถนำความรู้และประสบการณ์ไปประยุกต์ใช้	๑๑	๑๗	๓	๐	๐	๔.๒๖	มาก
สรุปผลโดยรวม						๔.๒๒	มาก

ตอนที่ ๓ ข้อเสนอแนะในการจัดฝึกอบรมภายใต้หัวข้อเศรษฐกิจพอเพียงในครั้งต่อไป

ผู้เข้าร่วมโครงการต้องการให้มีการจัดฝึกอบรมและศึกษาดูงานในพื้นที่จังหวัดอื่นๆ เพื่อจะได้นำแนวคิดจากการศึกษาดูงานในจังหวัดอื่น มาประยุกต์ใช้ในพื้นที่ตำบลทุ่งหลวง ดังนี้

๑. ผู้เข้าร่วมโครงการร้อยละ ๒๕.๘๐ ต้องการให้จัดโครงการ ณ โครงการซึ่งหัวมันตามพระราชดำริ อ.ท่ายาง จ.เพชรบุรี

๒. ผู้เข้าร่วมโครงการร้อยละ ๓.๒๒ ต้องการให้จัดโครงการ ณ ศูนย์ศึกษาการพัฒนา ห้วยฮ่องไคร้ อันเนื่องมาจากพระราชดำริ จ.เชียงใหม่

ตอนที่ ๔ สรุปผลการนำความรู้จากโครงการไปใช้ประโยชน์ในด้านต่างๆ ของผู้เข้าร่วมโครงการ

ข้อ ๑. ประสิทธิภาพ/ความรู้ใหม่ที่ท่านได้เรียนรู้จากการฝึกอบรมและศึกษาดูงาน

- ได้เรียนรู้การทำปุ๋ยมูลไส้เดือน
- ได้เรียนรู้วิธีการทำซุ้มผัก
- ได้เรียนรู้เรื่องของป่าไม้ การดูแลรักษาป่าไม้ และพันธุ์ไม้ต่างๆ
- ได้เรียนรู้วิธีการบำรุงดินที่มีความเสื่อมโทรมให้กลับมาใช้ในการเกษตรได้
- ได้เรียนรู้การทำเกษตรแบบผสมผสาน
- ได้เรียนรู้การฟื้นฟูหน้าดินด้วยการปลูกหญ้าแฝก นอกจากจะช่วยในการยึดเกาะหน้าดินไม่ให้พังทลายแล้วรากของหญ้าแฝกยังช่วยขออนไชให้รากต้นไม้ใหญ่ให้สามารถเจริญเติบโตได้ดี และสามารถปลูกในดินลูกรังได้

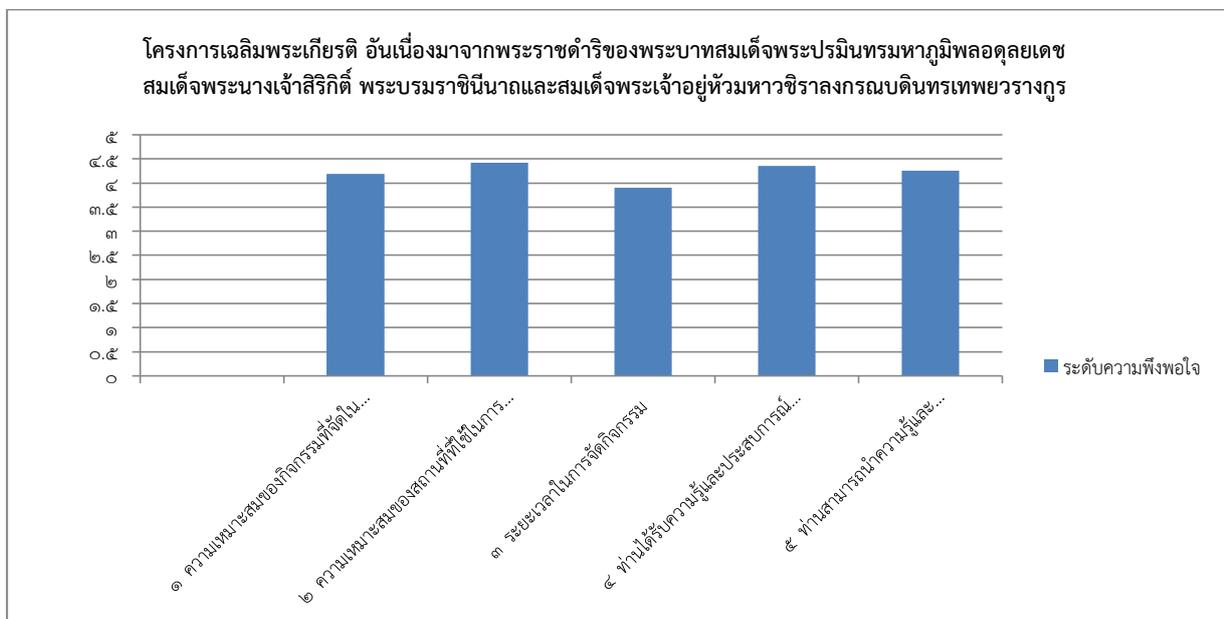
- ได้เรียนรู้การทำปุ๋ยหมักอัดแท่ง
- ได้เรียนรู้การปลูกผักสวนครัวในถุงปุ๋ย

ข้อ ๒. ปัจจัยแห่งความสำเร็จของการดำเนินการของศูนย์ศึกษาวิธีการฟื้นฟูที่ดินเสื่อมโทรมเขาชะงุ้มอันเนื่องมาจากพระราชดำริ

- นำเป็นปัจจัยสำคัญในการฟื้นฟูที่ดินเสื่อมโทรม
- การมีส่วนร่วมของทุกหน่วยงาน รวมถึงประชาชน ที่ช่วยกันดูแลและไม่บุกรุกทำลายป่า
- มีความมุ่งมั่น อดทน และแสวงหาความรู้จากแหล่งอื่นๆ เพื่อนำมาประยุกต์ใช้
- การวิเคราะห์ วิจัยเรื่องดินอย่างเข้าถึงและสามารถนำมาพัฒนาจนสำเร็จ

ข้อ ๓. การนำความรู้ที่ได้รับไปปรับใช้กับตนเองและชุมชน/สังคม

- การจัดให้มีร้านค้าชุมชนในตำบลทุ่งหลวง
- สามารถนำความรู้ที่ได้รับไปเผยแพร่ให้กับชุมชนโดยการหันมาทำปุ๋ยอินทรีย์ขึ้นมาใช้เองและลดการใช้สารเคมีลง
- อยากให้มีการตั้งกลุ่มเลี้ยงไส้เดือนดินขึ้นในชุมชนตำบลทุ่งหลวง
- อยากให้ตำบลทุ่งหลวงทำแหล่งเรียนรู้ที่โรงเรียนที่พ่อสร้าง
- การเลี้ยงไส้เดือนดินที่สามารถนำไปทำเป็นอาชีพเสริมได้ หรือนำเอาไปใช้เองเพื่อเป็นการลดรายจ่าย และเพิ่มรายได้ให้แก่ครัวเรือน
- อยากให้มีร้านขายของที่ระลึกของชุมชนที่โรงเรียนที่พ่อสร้าง



-สรุป ภาพรวมผู้ตอบแบบสอบถามมีความพึงพอใจต่อการดำเนินงาน ในระดับ มาก (๔.๒๒)

ยุทธศาสตร์ที่ ๓ การพัฒนาคุณภาพชีวิต

จากการสำรวจ แบบสอบถามความพึงพอใจของประชาชน
ที่มีต่อการดำเนินการที่ผ่านมา (ประจำปีงบประมาณ ๒๕๖๒)
โครงการส่งเสริมพัฒนาคุณภาพชีวิตผู้สูงอายุ (โรงเรียนผู้สูงอายุตำบลทุ่งหลวง)

ข้อมูลทั่วไป		จำนวน	ร้อยละ
๑) เพศ	ชาย	๓๕	๒๑.๘๗
	หญิง	๑๒๕	๗๘.๑๓
	รวม	๑๖๐	๑๐๐.๐๐
๒) กลุ่มอายุ	ต่ำกว่า ๒๐ ปี	-	-
	๒๑-๔๐ ปี	-	-
	๔๑-๖๐ ปี	๓๐	๑๘.๗๕
	มากกว่า ๖๐ ปี	๑๓๐	๘๑.๒๕
	รวม	๑๖๐	๑๐๐.๐๐
๓) การศึกษา	ประถมศึกษา	๑๑๐	๖๘.๗๕
	มัธยมศึกษาหรือเทียบเท่า	๒๐	๑๒.๕๐
	ปวช./ปวส./อนุปริญญา	๑๐	๖.๒๕
	ปริญญาตรี	๑๕	๙.๓๘
	สูงกว่าปริญญาตรี	๕	๓.๑๓
	อื่นๆ	-	-
	รวม	๑๖๐	๑๐๐.๐๐
๔) อาชีพ	เกษตรกร	๙๐	๕๖.๒๕
	รับจ้าง	๓๐	๑๘.๗๕
	รับราชการ	๖	๓.๗๕
	พนักงาน/รัฐวิสาหกิจ	๒	๑.๒๕
	ธุรกิจส่วนตัว	๒๒	๑๓.๗๕
	นักเรียน นักศึกษา	-	-
	อื่นๆ	๑๐	๖.๒๕
	รวม	๑๖๐	๑๐๐.๐๐
๕) ช่องทางในการรับรู้ข้อมูล ข่าวสาร	เว็บไซต์เทศบาล	๕	๓.๑๓
	หนังสือ/เอกสาร/แผ่นพับ	๑๒๐	๗๕
	ป้ายกราฟฟิตบอร์ด	-	-
	รอประชาสัมพันธ์เคลื่อนที่	-	-
	หอกระจายข่าว	๓๕	๒๑.๘๕
	รวม	๑๖๐	๑๐๐.๐

จากตารางที่ ๑ พบว่าในจำนวนผู้ตอบแบบสอบถามทั้งหมด ๑๖๐ คน เป็นชาย ๓๕ คน คิดเป็นร้อยละ ๒๑.๘๗ เป็นหญิง ๑๒๕ คน คิดเป็นร้อยละ ๗๘.๑๓ โดยส่วนใหญ่อายุมากกว่า ๖๐ ปีขึ้นไป คิดเป็นร้อยละ ๘๑.๒๕

ในส่วนของการศึกษา พบว่า ส่วนใหญ่อยู่ในระดับ ประถมศึกษา คิดเป็นร้อยละ ๖๘.๗๕ ส่วนการประกอบอาชีพซึ่งส่วนใหญ่ประกอบอาชีพเกษตร คิดเป็นร้อยละ ๔๓.๗๕ การรับรู้ข้อมูลข่าวสาร ส่วนใหญ่รับรู้ มาจาก หอกระจายข่าว คิดเป็นร้อยละ ๗๐.๖๓

ส่วนที่ ๒ ความพึงพอใจต่อโครงการ

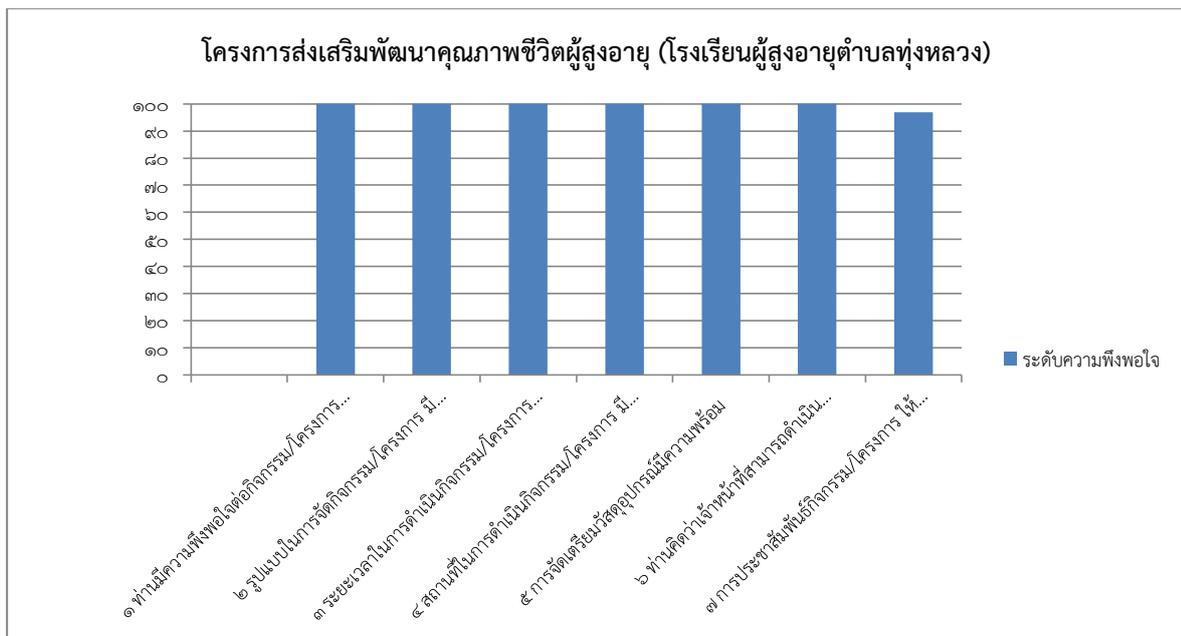
ตารางที่ ๒ แสดงความพึงพอใจต่อการดำเนินโครงการ (N = ๑๖๐)

กิจกรรม	ความพึงพอใจ			
	พอใจ		ไม่พอใจ	
	จำนวน	ร้อยละ	จำนวน	ร้อยละ
๑.ท่านมีความพึงพอใจต่อกิจกรรม/โครงการ ในภาพรวม	๑๖๐	๑๐๐.๐๐	-	-
๒.รูปแบบในการจัดกิจกรรม/โครงการ มีความเหมาะสม	๑๖๐	๑๐๐.๐๐	-	-
๓.ระยะเวลาในการดำเนินกิจกรรม/โครงการ มีความเหมาะสม	๑๖๐	๑๐๐.๐๐	-	-
๔.สถานที่ในการดำเนินกิจกรรม/โครงการ มีความเหมาะสม	๑๖๐	๑๐๐.๐๐	-	-
๕.การจัดเตรียมวัสดุอุปกรณ์มีความพร้อม	๑๖๐	๑๐๐.๐๐	-	-
๖.ท่านคิดว่าเจ้าหน้าที่สามารถดำเนินกิจกรรม/โครงการ ได้บรรลุวัตถุประสงค์	๑๖๐	๑๐๐.๐๐	-	-
๗.การประชาสัมพันธ์กิจกรรม/โครงการ ให้ประชาชนได้ทราบล่วงหน้า	๑๕๕	๙๖.๘๘	๕	๓.๑๒

ตารางที่ ๒ ผู้ตอบแบบสอบถามได้แสดงความคิดเห็นต่อผลการดำเนินงานของเทศบาลตำบลทุ่งหลวง ในภาพรวมพบว่า เมื่อพิจารณาในแต่ละกิจกรรมจะพบว่า ผู้ตอบแบบสอบถามมีความคิดเห็นอยู่ในระดับที่พอใจในกิจกรรมดังนี้

๑. ความพึงพอใจต่อกิจกรรม/โครงการในภาพรวม ผู้ตอบแบบสอบถามมีความคิดเห็นอยู่ในระดับที่พึงพอใจ คิดเป็นร้อยละ ๑๐๐
๒. รูปแบบในการจัดกิจกรรม/โครงการ มีความเหมาะสม ผู้ตอบแบบสอบถามมีความคิดเห็นอยู่ในระดับที่พึงพอใจ คิดเป็นร้อยละ ๑๐๐
๓. ระยะเวลาในการดำเนินกิจกรรม/โครงการ มีความเหมาะสม ผู้ตอบแบบสอบถามมีความคิดเห็นอยู่ในระดับที่พึงพอใจ คิดเป็นร้อยละ ๑๐๐

- ๔. สถานที่ในการดำเนินกิจกรรม/โครงการ มีความเหมาะสม ผู้ตอบแบบสอบถามมีความคิดเห็นอยู่ในระดับที่พึงพอใจ คิดเป็นร้อยละ ๑๐๐
- ๕. การจัดเตรียมวัสดุอุปกรณ์มีความพร้อม ผู้ตอบแบบสอบถามมีความคิดเห็นอยู่ในระดับที่พึงพอใจคิดเป็นร้อยละ ๑๐๐
- ๖. เจ้าหน้าที่ที่สามารถดำเนินกิจกรรม/โครงการ ได้บรรลุวัตถุประสงค์ ผู้ตอบแบบสอบถามมีความคิดเห็นอยู่ในระดับที่พึงพอใจ คิดเป็นร้อยละ ๑๐๐
- ๗. การประชาสัมพันธ์กิจกรรม/โครงการ ให้ประชาชนได้รับทราบล่วงหน้า ผู้ตอบแบบสอบถามมีความคิดเห็นอยู่ในระดับที่พึงพอใจ คิดเป็นร้อยละ ๙๖.๘๘



-สรุป ภาพรวมผู้ตอบแบบสอบถามมีความพึงพอใจต่อการดำเนินงาน ในระดับ มากที่สุด (๔.๙๙)

ยุทธศาสตร์ที่ ๔ การพัฒนาด้านการบริหารทรัพยากรธรรมชาติและสิ่งแวดล้อม

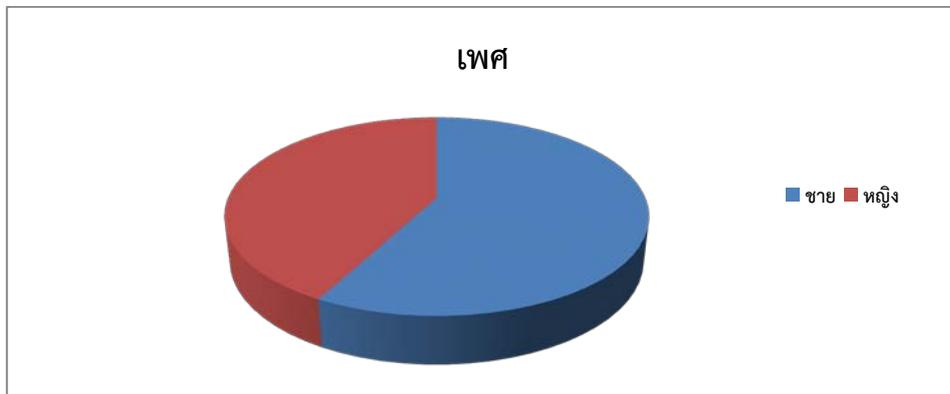
จากการสำรวจ แบบสอบถามความพึงพอใจของประชาชน
ที่มีต่อการดำเนินการที่ผ่านมา (ประจำปีงบประมาณ ๒๕๖๒)
โครงการปลูกป่าตามพระราชเสาวนีย์สมเด็จพระบรมราชินีนาถ ฯ ร.๙

ผลการวิเคราะห์ข้อมูล

ตอนที่ ๑ ข้อมูลทั่วไปของผู้ตอบแบบสอบถาม

รายการ	จำนวน (คน)	ร้อยละ
เพศ		
ชาย	๑๐๓	๕๑.๖๑
หญิง	๗๕	๔๘.๓๘
รวม	๑๘๐	๑๐๐

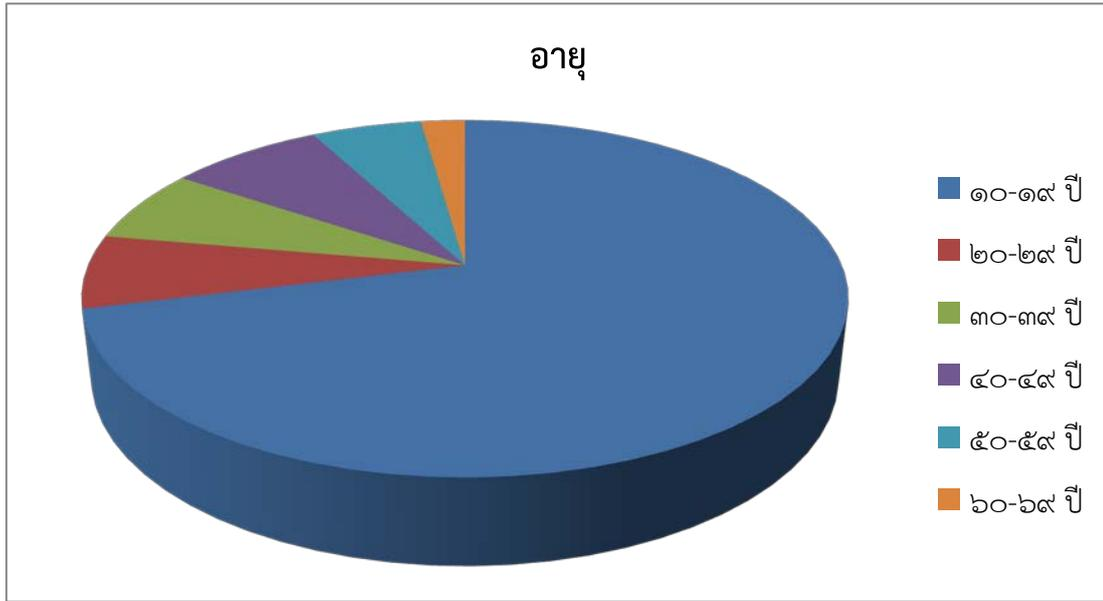
ตารางที่ ๑ ร้อยละของผู้ตอบแบบสอบถามจำแนกตามเพศ



จากตารางที่ ๑ ทำให้ทราบว่าผู้ให้ความสนใจเข้าร่วมโครงการส่วนใหญ่เป็น เพศชาย

รายการ	จำนวน (คน)	ร้อยละ
อายุ		
๑๐-๑๙ ปี	๑๒๘	๗๑.๑๑
๒๐-๒๙ ปี	๑๒	๖.๖๗
๓๐-๓๙ ปี	๑๒	๖.๖๗
๔๐-๔๙ ปี	๑๔	๗.๗๘
๕๐-๕๙ ปี	๑๐	๕.๕๖
๖๐-๖๙ ปี	๔	๒.๒๒
รวม	๑๘๐	๑๐๐

ตารางที่ ๒ ร้อยละของผู้ตอบแบบสอบถามจำแนกตามอายุ



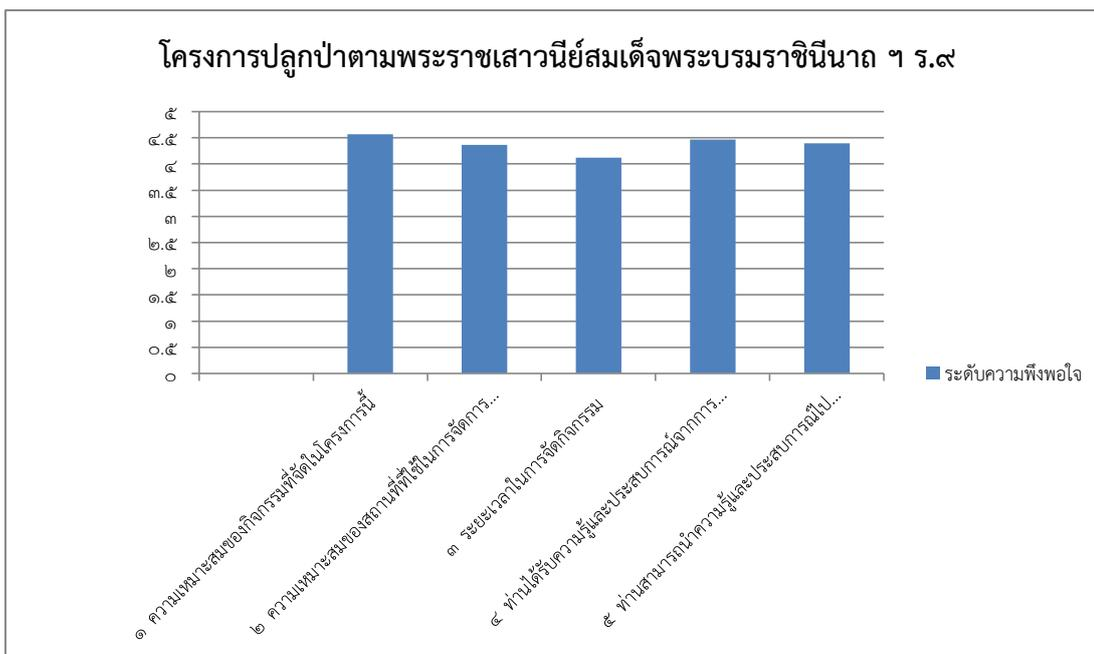
ตอนที่ ๒ ความคิดเห็นเกี่ยวกับการดำเนินงาน

ตารางที่ ๓ ค่าเฉลี่ยของความคิดเห็นเกี่ยวกับการดำเนินโครงการ

หัวข้อ	ระดับความพึงพอใจ					ค่าเฉลี่ย	สรุปผล
	มากที่สุด (๕)	มาก (๔)	ปานกลาง (๓)	น้อย (๒)	น้อยที่สุด (๑)		
๑. ความเหมาะสมของกิจกรรมที่จัดในโครงการนี้	๑๑๙	๔๖	๑๔	๐	๑	๔.๕๗	มากที่สุด
๒. ความเหมาะสมของสถานที่ที่ใช้ในการจัดการฝึกอบรม	๘๘	๗๑	๑๙	๒	๐	๔.๓๖	มาก
๓. ระยะเวลาในการจัดกิจกรรม	๖๗	๗๖	๒๙	๗	๑	๔.๑๒	มาก
๔. ท่านได้รับความรู้และประสบการณ์จากการฝึกอบรมในครั้งนี้	๑๐๕	๕๘	๑๔	๒	๑	๔.๔๗	มาก
๕. ท่านสามารถนำความรู้และประสบการณ์ไปประยุกต์ใช้	๑๐๒	๕๑	๒๕	๐	๒	๔.๓๙	มาก
สรุปผลโดยรวม						๔.๓๘	มาก

จากตารางที่ ๓ ทำให้ทราบว่าผู้เข้าร่วมโครงการส่วนใหญ่มีความพึงพอใจอยู่ในระดับ มาก โดยเห็นว่ากิจกรรมด้านความเหมาะสมของกิจกรรมในโครงการฯ มีความเหมาะสมมากที่สุด คิดเป็นร้อยละ ๖๖.๑๑

ตอนที่ ๓ ข้อเสนอแนะในการจัดฝึกอบรมภายใต้หัวข้อเศรษฐกิจพอเพียงในครั้งต่อไป
 ผู้เข้าร่วมโครงการเสนอแนะให้จัดโครงการในลักษณะนี้อีกในครั้งต่อไป



-สรุป ภาพรวมผู้ตอบแบบสอบถามมีความพึงพอใจต่อการดำเนินงาน ในระดับ มาก (๔.๓๘)

ยุทธศาสตร์ที่ ๔ การพัฒนาด้านการบริหารทรัพยากรธรรมชาติและสิ่งแวดล้อม

จากการสำรวจ แบบสอบถามความพึงพอใจของประชาชน ที่มีต่อการดำเนินการที่ผ่านมา (ประจำปีงบประมาณ ๒๕๖๒) โครงการรณรงค์ให้ความรู้เกี่ยวกับการคัดแยกขยะ

แบบการประเมินความพึงพอใจของประชาชนเป็นส่วนหนึ่งในการดำเนินงานของเทศบาลตำบลทุ่งหลวง โดยมีจุดมุ่งหมายในการค้นหาปัจจัยที่มีผลต่อความพึงพอใจของประชาชน เพื่อนำผลการประเมินที่ได้มาวิเคราะห์ข้อมูลใช้ในการเสริมสร้างความพึงพอใจ ตลอดจนการพัฒนาในการทำงานต่อไป โดยได้ทำการแจกชุดเอกสารแบบสอบถาม ไปยังประชาชนผู้มีส่วนร่วมในเทศบาลตำบลทุ่งหลวง จำนวน ๕๐ คน ประกอบด้วย

ส่วนที่ ๑ ข้อมูลทั่วไป

ตารางที่ ๑ เพศ

เพศ	จำนวน (คน)	ร้อยละ
๑.๑ ชาย	๒๘	๕๖%
๑.๒ หญิง	๒๒	๔๔%
รวม	๕๐	๑๐๐

จากตารางพบว่าผู้ตอบแบบสอบถามจำนวน ๕๐ คน ส่วนใหญ่เป็นเพศชาย จำนวน ๒๘ คน คิดเป็นร้อยละ ๕๖ เป็นเพศหญิง จำนวน ๒๒ คน คิดเป็นร้อยละ ๔๔

ตารางที่ ๒ อายุ

ช่วงอายุ	จำนวน (คน)	ร้อยละ
ต่ำกว่า ๓๐ ปี	๒๐	๔๐%
๓๑ - ๕๐ ปี	๒๐	๔๐%
๕๑ - ๖๐ ปี	๙	๑๘%
๖๑ ปี ขึ้นไป	๑	๒%
รวม	๕๐	๑๐๐

จากตารางพบว่าผู้ตอบแบบสอบถามจำนวน ๕๐ คน ส่วนใหญ่ อยู่ในช่วง ต่ำกว่า ๓๐ ปี จำนวน ๒๐ คน คิดเป็นร้อยละ ๔๐ และอยู่ในช่วงอายุ ๓๑ - ๕๐ ปี จำนวน ๒๐ คน คิดเป็นร้อยละ ๔๐ ในอัตราที่เท่ากัน ลำดับรองลงมาอยู่ในช่วงอายุ ๕๑ - ๖๐ ปี จำนวน ๙ คน คิดเป็นร้อยละ ๑๘ ลำดับสุดท้าย อยู่ในช่วง ๖๑ ปี ขึ้นไป จำนวน ๑ คน คิดเป็นร้อยละ ๒

ตารางที่ ๓ ระดับการศึกษา

ระดับการศึกษา	จำนวน (คน)	ร้อยละ
ประถมศึกษา	๑๑	๒๒%
มัธยมศึกษา	๒๑	๔๒%
ปวช. - ปวส.	๑๓	๒๖%
ปริญญาตรี	๕	๑๐%
รวม	๕๐	๑๐๐

จากตารางพบว่าผู้ตอบแบบสอบถามจำนวน ๕๐ คน ส่วนใหญ่จบการศึกษาระดับมัธยมศึกษา จำนวน ๒๑ คน คิดเป็นร้อยละ ๔๒ ลำดับรองลงมา จบการศึกษาระดับ ปวช. - ปวส. จำนวน ๑๓ คน คิดเป็นร้อยละ ๒๖ จบการศึกษาระดับ ประถมศึกษา จำนวน ๑๑ คน คิดเป็นร้อยละ ๒๒ ลำดับสุดท้าย อยู่ในระดับปริญญาตรี จำนวน ๕ คน คิดเป็นร้อยละ ๑๐

ตารางที่ ๔ อาชีพหลัก

อาชีพหลัก	จำนวน (คน)	ร้อยละ
รับราชการ	๕	๑๐%
เอกชน/รัฐวิสาหกิจ	๖	๑๒%
ค้าขาย/ธุรกิจส่วนตัว	๑๗	๓๔%
รับจ้าง	๙	๑๘%
เกษตรกร	๘	๑๖%
นักเรียน/นักศึกษา	๕	๑๐%
อื่นๆ.....	-	-
รวม	๕๐	๑๐๐

จากตารางพบว่าผู้ตอบแบบสอบถามจำนวน ๕๐ คน ส่วนใหญ่ประกอบอาชีพค้าขาย/ธุรกิจส่วนตัว จำนวน ๑๗ คน คิดเป็นร้อยละ ๓๔ ลำดับรองลงมา ประกอบอาชีพรับจ้าง จำนวน ๙ คน คิดเป็นร้อยละ ๑๘ ประกอบอาชีพเกษตรกร จำนวน ๘ คน คิดเป็นร้อยละ ๑๖ ประกอบอาชีพเอกชน/รัฐวิสาหกิจ จำนวน ๖ คน คิดเป็นร้อยละ ๑๒ ลำดับสุดท้าย ประกอบอาชีพรับราชการ จำนวน ๕ คน คิดเป็นร้อยละ ๑๐ และ ประกอบอาชีพนักเรียน/นักศึกษา จำนวน ๕ คน คิดเป็นร้อยละ ๑๐ ในอัตราที่เท่ากัน

ส่วนที่ ๒ ความพึงพอใจที่มีต่อการดำเนินงานโครงการ (ประจำปีงบประมาณ ๒๕๖๒)

ผลการประเมินพบว่า ผู้ตอบแบบสอบถามมีความพึงพอใจต่อการทำงานของเทศบาลในฐานะที่เป็นประชากรในเทศบาลตำบลทุ่งหลวงโดยสรุปผลดังนี้

$$\text{สูตรที่นำมาใช้ในการคิดคำนวณ Mean } x = (w_1x_1 + w_2x_2 + w_3x_3 + \dots + w_nx_n) / n$$

ผลเฉลี่ยในการประเมินมีความหมายดังนี้

๔.๕๑ - ๕.๐๐	หมายถึง	มากที่สุด
๓.๕๑ - ๔.๕๐	หมายถึง	มาก
๒.๕๑ - ๓.๕๐	หมายถึง	ปานกลาง
๑.๕๑ - ๒.๕๐	หมายถึง	น้อย
๑.๐๐ - ๑.๕๐	หมายถึง	น้อยที่สุด

ตารางสรุปผลโดยรวมในการประเมินมีความหมายดังนี้

ความพึงพอใจ	ระดับความพึงพอใจ					ผลเฉลี่ย	เกณฑ์การประเมิน
	มากที่สุด ๕	มาก ๔	ปานกลาง ๓	น้อย ๒	น้อยที่สุด ๑		
๑. มีการเปิดโอกาสให้ประชาชนมีส่วนร่วมในการวางแผนพัฒนาชุมชน/แผนพัฒนาสี่ปี	๑๔	๑๘	๑๓	๒	๓	๓.๗๖	มาก
๒. โครงการตรงตามปัญหา/ความต้องการและสร้างประโยชน์ให้แก่ท่านได้เพียงใด	๑๒	๑๘	๑๗	๓	-	๓.๗๘	มาก
๓. ความโปร่งใส/ความเป็นธรรม/ชัดเจนตามระเบียบข้อกฎหมาย และประกาศให้ประชาชนทราบ	๑๑	๒๓	๑๕	๑	-	๓.๘๖	มาก
๔. การดำเนินการมีประสิทธิภาพบรรลุตามเป้าหมายตามแผนฯ	๑๔	๒๒	๑๓	๑	-	๓.๙๖	มาก
๕. การดำเนินการมีความประหยัด และมีความคุ้มค่าต่อการใช้งบประมาณของเทศบาลฯ	๑๖	๑๕	๑๘	๑	-	๓.๙๒	มาก

ผลการประเมินพบว่า ภาพรวมผู้ตอบแบบสอบถามของประชาชนผู้มีส่วนร่วมโครงการ มีความพึงพอใจต่อโครงการที่มีการดำเนินการที่ผ่านมา โดยสรุปผลดังนี้

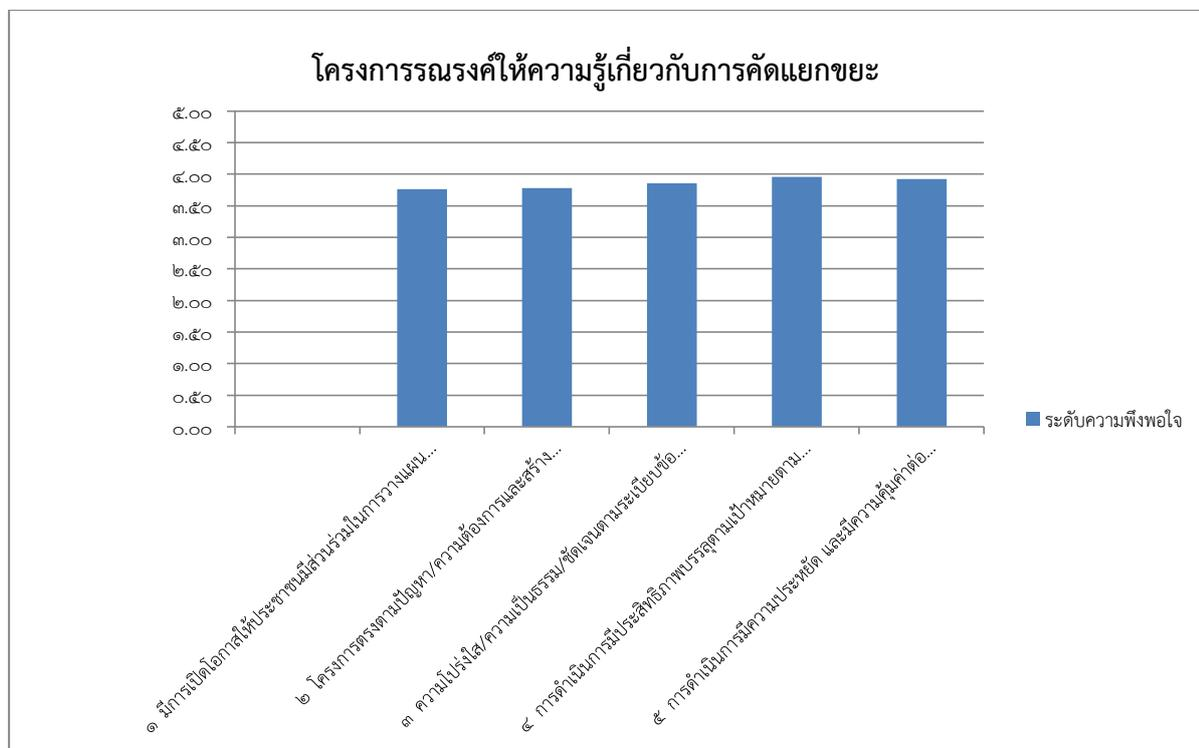
ประเด็นที่ ๑. มีการเปิดโอกาสให้ประชาชนมีส่วนร่วมในการวางแผนพัฒนาชุมชน/แผนพัฒนาสี่ พบว่าภาพรวมผู้ตอบแบบสอบถามมีความพึงพอใจต่อการดำเนินงานโครงการในระดับ มาก (๓.๗๖)

ประเด็นที่ ๒. โครงการตรงตามปัญหา/ความต้องการและสร้างประโยชน์ให้แก่ท่านได้เพียงพอ พบว่าภาพรวมผู้ตอบแบบสอบถามมีความพึงพอใจต่อการดำเนินงานโครงการในระดับ มาก (๓.๗๘)

ประเด็นที่ ๓. ความโปร่งใส/ความเป็นธรรม/ชัดเจนตามระเบียบข้อกฎหมาย และประกาศให้ประชาชนทราบ พบว่าภาพรวมผู้ตอบแบบสอบถามมีความพึงพอใจต่อการดำเนินงานโครงการในระดับ มาก (๓.๘๖)

ประเด็นที่ ๔. การดำเนินการมีประสิทธิภาพบรรลุตามเป้าหมายตามแผนฯ พบว่าภาพรวมผู้ตอบแบบสอบถามมีความพึงพอใจต่อการดำเนินงานโครงการในระดับ มาก (๓.๙๖)

ประเด็นที่ ๕. การดำเนินการมีความประหยัด และมีความคุ้มค่าต่อการใช้งบประมาณของเทศบาลฯ พบว่าภาพรวมผู้ตอบแบบสอบถามมีความพึงพอใจต่อการดำเนินงานโครงการในระดับ มาก (๓.๙๒)



-สรุป ภาพรวมผู้ตอบแบบสอบถามมีความพึงพอใจต่อการดำเนินงาน ในระดับ มาก (๓.๘๕)

ยุทธศาสตร์ที่ ๕ การพัฒนาด้านการบริการประชาชน และการบริหารกิจการบ้านเมืองที่ดี

จากการสำรวจ แบบสอบถามความพึงพอใจของประชาชน ที่มีต่อการดำเนินการที่ผ่านมา (ประจำปีงบประมาณ ๒๕๖๒) โครงการสนับสนุนการจัดทำแผนชุมชนและการขับเคลื่อนแผนชุมชนแบบบูรณาการ

แบบประเมินผลโครงการเทศบาลสัญญาพบประชาชน เพื่อจัดทำแผนพัฒนาตำบล แผนชุมชน ประจำปี พ.ศ. ๒๕๖๒ เป็นส่วนหนึ่งในการดำเนินงานของเทศบาลตำบลทุ่งหลวง โดยมีจุดมุ่งหมายในการค้นหา ปัจจัยที่มีผลต่อความต้องการของประชาชน เพื่อนำผลการประเมินที่ได้มาวิเคราะห์ข้อมูลใช้ในการเสริมสร้างและ เติมเต็มความต้องการของประชาชน ตลอดจนการพัฒนาในการทำงานต่อไป โดยได้ทำการแจกชุดเอกสาร แบบสอบถาม ไปยังประชาชนผู้มีส่วนร่วมในเทศบาลตำบลทุ่งหลวง จำนวน ๑๐๐ คน ประกอบด้วย

ส่วนที่ ๑ ข้อมูลทั่วไป

ตารางที่ ๑ เพศ

เพศ	จำนวน (คน)	ร้อยละ
๑.๑ ชาย	๒๒	๒๒
๑.๒ หญิง	๗๘	๗๘
รวม	๑๐๐	๑๐๐

จากตารางพบว่าผู้ตอบแบบสอบถามจำนวน ๑๐๐ คน ส่วนใหญ่เป็นเพศหญิง จำนวน ๗๘ คน คิดเป็นร้อยละ ๗๘ เป็นเพศชาย จำนวน ๒๒ คน คิดเป็นร้อยละ ๒๒

ตารางที่ ๒ อายุ

ช่วงอายุ	จำนวน (คน)	ร้อยละ
ต่ำกว่า ๒๐ ปี	-	-
๒๑ - ๓๐ ปี	๓	๓
๓๑ - ๔๐ ปี	๕	๕
๔๑ - ๕๐ ปี	๒๔	๒๔
๕๑ - ๖๐ ปี	๒๘	๒๘
๖๑ ปี ขึ้นไป	๔๐	๔๐
รวม	๑๐๐	๑๐๐

จากตารางพบว่าผู้ตอบแบบสอบถามจำนวน ๑๐๐ คน ส่วนใหญ่อยู่ในช่วงอายุ ๖๑ ปี ขึ้นไป จำนวน ๔๐ คน คิดเป็นร้อยละ ๔๐ ลำดับรองลงมา อยู่ในช่วงอายุ ๕๑ - ๖๐ ปี จำนวน ๒๘ คน คิดเป็นร้อยละ ๒๘ อยู่ในช่วง อายุ ๔๑ - ๕๐ ปี จำนวน ๒๔ คน คิดเป็นร้อยละ ๒๔ และอยู่ในช่วงอายุ ๓๑ - ๔๐ ปี จำนวน ๕ คน คิดเป็นร้อยละ ๕ ลำดับสุดท้าย อยู่ในช่วงอายุ ๒๑ - ๓๐ ปี จำนวน ๓ คน คิดเป็นร้อยละ ๓

ตารางที่ ๓ ระดับการศึกษา

ระดับการศึกษา	จำนวน (คน)	ร้อยละ
ประถมศึกษา	๗๒	๗๒
มัธยมศึกษาหรือเทียบเท่า	๑๕	๑๕
อนุปริญญาหรือเทียบเท่า	๕	๕
ปริญญาตรี	๖	๖
สูงกว่าปริญญาตรี	๒	๒
อื่นๆ	-	-
รวม	๑๐๐	๑๐๐

จากตารางพบว่าผู้ตอบแบบสอบถามจำนวน ๑๐๐ คน ส่วนใหญ่จบการศึกษาระดับมัธยมศึกษา จำนวน ๗๒ คน คิดเป็นร้อยละ ๗๒ ลำดับรองลงมา จบการศึกษาระดับ มัธยมศึกษาหรือเทียบเท่า จำนวน ๑๕ คน คิดเป็นร้อยละ ๑๕ จบการศึกษาระดับ ปริญญาตรี จำนวน ๖ คน คิดเป็นร้อยละ ๖ จบการศึกษาระดับ อนุปริญญาหรือเทียบเท่า จำนวน ๕ คน คิดเป็นร้อยละ ๕ ลำดับสุดท้าย อยู่ในระดับ สูงกว่าปริญญาตรี จำนวน ๒ คน คิดเป็นร้อยละ ๒

ตารางที่ ๔ อาชีพหลัก

อาชีพหลัก	จำนวน (คน)	ร้อยละ
รับราชการ	๖	๖
เอกชน/รัฐวิสาหกิจ	๑	๑
ค้าขาย/ธุรกิจส่วนตัว	๗	๗
รับจ้าง	๒๒	๒๒
เกษตรกร	๖๐	๖๐
นักเรียน/นักศึกษา	-	-
อื่นๆ....(ข้าราชการบำนาญผู้สูงอายุ)	๔	๔
รวม	๑๐๐	๑๐๐

จากตารางพบว่าผู้ตอบแบบสอบถามจำนวน ๑๐๐ คน ส่วนใหญ่ประกอบอาชีพเกษตรกร จำนวน ๖๐ คน คิดเป็นร้อยละ ๖๐ ลำดับรองลงมา ประกอบอาชีพรับจ้าง จำนวน ๒๒ คน คิดเป็นร้อยละ ๒๒ ประกอบอาชีพค้าขาย/ธุรกิจส่วนตัว จำนวน ๗ คน คิดเป็นร้อยละ ๗ ประกอบอาชีพรับราชการ จำนวน ๖ คน คิดเป็นร้อยละ ๖ ประกอบอาชีพอื่น(ข้าราชการบำนาญผู้สูงอายุ) จำนวน ๔ คน คิดเป็นร้อยละ ๔ ลำดับสุดท้าย ประกอบอาชีพเอกชน/รัฐวิสาหกิจ จำนวน ๑ คน คิดเป็นร้อยละ ๑

ส่วนที่ ๒ แบบประเมินผลโครงการสนับสนุนการจัดทำแผนชุมชนและการขับเคลื่อนแผนชุมชนแบบบูรณาการ มีความผลต่อการทำงานของเทศบาลในฐานะที่เป็นประชากรในเทศบาลตำบลทุ่งหลวงโดยสรุปผลดังนี้

$$\text{สูตรที่นำมาใช้ในการคิดคำนวณ Mean } x = (w_1x_1 + w_2x_2 + w_3x_3 + \dots + w_nx_n) / n$$

ผลเฉลี่ยในการประเมินมีความหมายดังนี้

๕.๐๐	หมายถึง	มากที่สุด
๔.๐๐ - ๔.๙๙	หมายถึง	มาก
๓.๐๐ - ๓.๙๙	หมายถึง	ปานกลาง
๒.๐๐ - ๒.๙๙	หมายถึง	น้อย
๑.๐๐ - ๑.๙๙	หมายถึง	น้อยที่สุด

ตารางสรุปผลโดยรวมในการประเมินมีความหมายดังนี้

ความพึงพอใจ	ระดับความพึงพอใจ					ผลเฉลี่ย	เกณฑ์การประเมิน
	มากที่สุด ๕	มาก ๔	ปานกลาง ๓	น้อย ๒	น้อยที่สุด ๑		
๑. การประชาสัมพันธ์/เชิญชวนร่วมจัดทำแผนชุมชน	๔๕	๓๓	๒๑	๑	-	๔.๒๒	มาก
๒. การต้อนรับ/อำนวยความสะดวกผู้เข้าร่วมจัดทำแผนชุมชน	๔๖	๓๘	๑๖	-	-	๔.๓	มาก
๓. ความรู้ที่ได้รับในการจัดทำแผนชุมชน	๔๕	๓๗	๑๗	๑	-	๔.๒๕	มาก
๔. ความเข้าใจในการจัดทำแผนชุมชน	๔๐	๓๗	๒๒	๑	-	๔.๑๕	มาก
๕. ระยะเวลาในการจัดประชุม	๔๓	๓๖	๒๐	๑	-	๔.๒๑	มาก
๖. การมีส่วนร่วมในการจัดทำแผนชุมชน	๔๘	๓๒	๑๙	๑	-	๔.๒๗	มาก

ผลการประเมินพบว่า ภาพรวมผู้ตอบแบบสอบถามของประชาชนผู้มีส่วนร่วมโครงการ มีความพึงพอใจต่อโครงการที่มีการดำเนินการที่ผ่านมา โดยสรุปผลดังนี้

ประเด็นที่ ๑. มีการประชาสัมพันธ์/เชิญชวนร่วมจัดแผนชุมชน พบว่าภาพรวมผู้ตอบแบบสอบถามมีความพึงพอใจต่อการดำเนินงานโครงการในระดับ มาก (๔.๒๒)

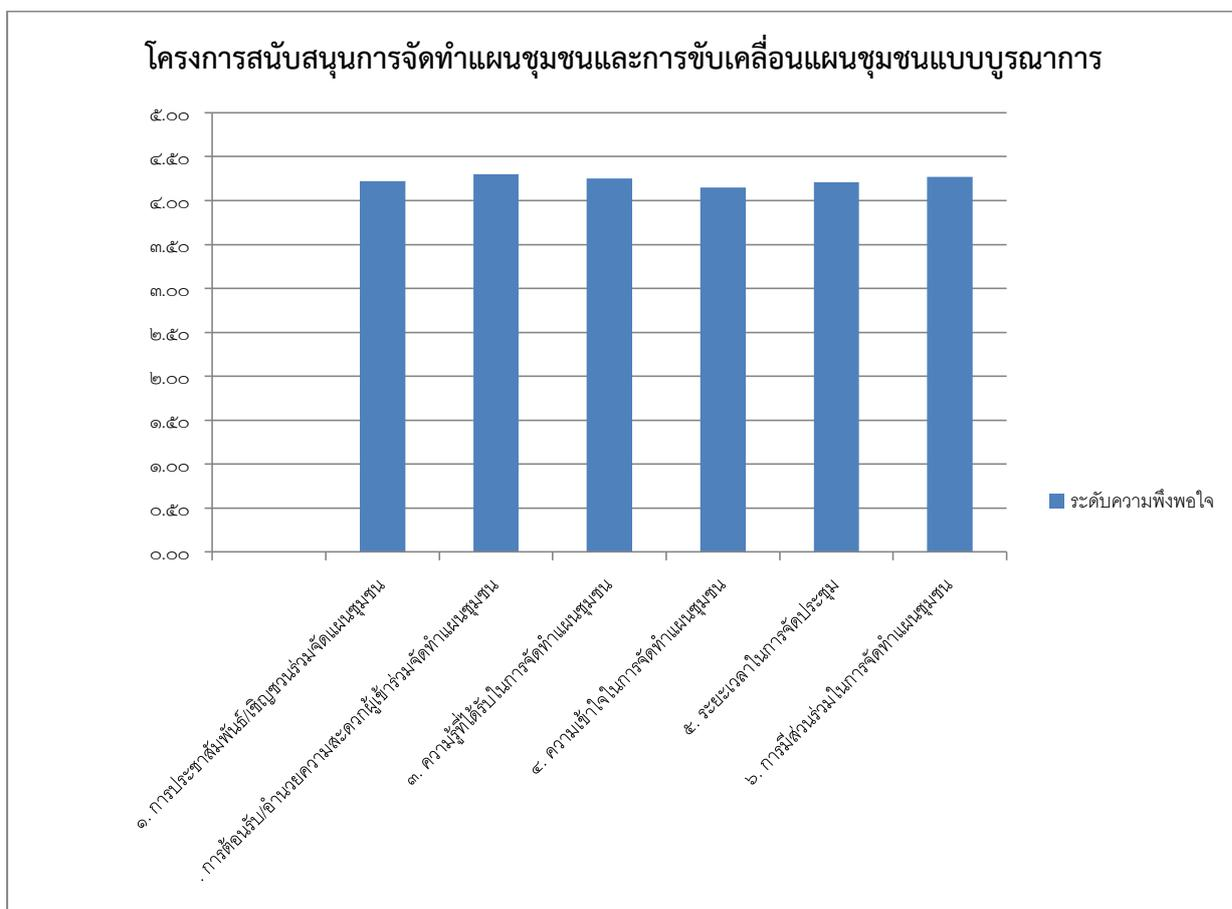
ประเด็นที่ ๒. มีการต้อนรับ/อำนวยความสะดวกผู้เข้าร่วมจัดทำแผนชุมชน พบว่าภาพรวมผู้ตอบแบบสอบถามมีความพึงพอใจต่อการดำเนินงานโครงการในระดับ มาก (๔.๓)

ประเด็นที่ ๓. มีความรู้ที่ได้รับในการจัดทำแผนชุมชน พบว่าภาพรวมผู้ตอบแบบสอบถามมีความพึงพอใจต่อการดำเนินงานโครงการในระดับ มาก (๔.๒๕)

ประเด็นที่ ๔. มีความเข้าใจในการจัดทำแผนชุมชน พบว่าภาพรวมผู้ตอบแบบสอบถามมีความพึงพอใจต่อการดำเนินงานโครงการในระดับ มาก (๔.๑๕)

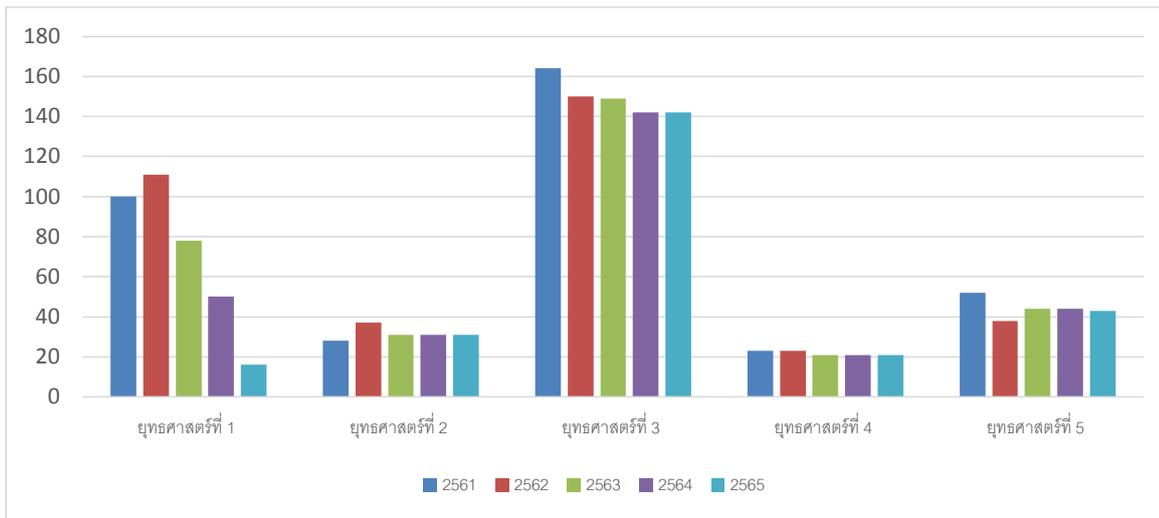
ประเด็นที่ ๕. ระยะเวลาในการจัดประชุม พบว่าภาพรวมผู้ตอบแบบสอบถามมีความพึงพอใจต่อการดำเนินงานโครงการในระดับ มาก (๔.๒๑)

ประเด็นที่ ๖. การมีส่วนร่วมในการจัดทำแผนชุมชน พบว่าภาพรวมผู้ตอบแบบสอบถามมีความพึงพอใจต่อการดำเนินงานโครงการในระดับ มาก (๔.๒๗)



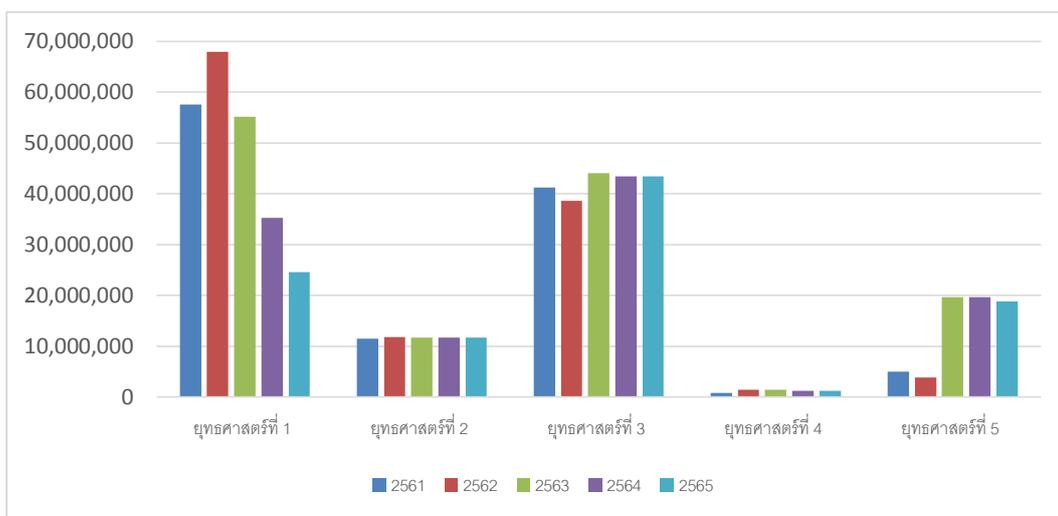
-สรุป ภาพรวมผู้ตอบแบบสอบถามมีความพึงพอใจต่อการดำเนินงาน ในระดับ มาก (๔.๒๗)

แผนภูมิแสดงจำนวนโครงการ เปรียบเทียบตามยุทธศาสตร์



จากแผนภูมิแสดงจำนวนโครงการเปรียบเทียบตามยุทธศาสตร์ พบว่าการพัฒนาด้านคุณภาพชีวิต มีการดำเนินโครงการมากที่สุด ด้านการพัฒนาด้านโครงสร้างพื้นฐาน สาธารณูปโภคและสาธารณูปการ ด้านการพัฒนาด้านการบริการประชาชนและการบริหารกิจการบ้านเมืองที่ดี ด้านการพัฒนาด้านการวางแผนส่งเสริมความเข้มแข็งทางการเกษตรตามหลักเศรษฐกิจพอเพียง การลงทุนและการท่องเที่ยว และด้านการพัฒนาด้านการบริหารทรัพยากรธรรมชาติและสิ่งแวดล้อม มีการดำเนินโครงการรองลงมาตามลำดับ

แผนภูมิแสดงมูลค่าโครงการ เปรียบเทียบตามยุทธศาสตร์



จากแผนภูมิแสดงมูลค่าโครงการ เปรียบเทียบตามยุทธศาสตร์ พบว่าการพัฒนาด้านการพัฒนาโครงสร้างพื้นฐาน สาธารณูปโภคและสาธารณูปการ มีการดำเนินโครงการมากที่สุด ด้านคุณภาพชีวิต ด้านการพัฒนาด้านการบริการประชาชนและการบริหารกิจการบ้านเมืองที่ดี ด้านการพัฒนาด้านการวางแผนส่งเสริมความเข้มแข็งทางการเกษตรตามหลักเศรษฐกิจพอเพียง การลงทุนและการท่องเที่ยว และด้านการพัฒนาด้านการบริหารทรัพยากรธรรมชาติและสิ่งแวดล้อม มีการดำเนินโครงการรองลงมาตามลำดับ

๕. สรุปผลการวิเคราะห์การติดตามและประเมินผล

การสรุปผลในภาพรวมทั้งหมุดที่อยู่ในแผนพัฒนาท้องถิ่น พ.ศ.๒๕๖๑-๒๕๖๕ (พ.ศ.๒๕๖๒) ที่อยู่ในงบประมาณรายจ่ายประจำปี/เพิ่มเติม จ่ายขาดเงินสะสม เงินอุดหนุนเฉพาะกิจ โอนตั้งจ่ายใหม่ โอนงบประมาณเพิ่ม มีรายละเอียดดังนี้

๕.๑ โครงการที่ปรากฏอยู่ในแผน และจำนวนโครงการที่ได้ปฏิบัติ ปีงบประมาณ ๒๕๖๒

ยุทธศาสตร์	จำนวนโครงการ		
	ที่ปรากฏอยู่ในแผนพัฒนาท้องถิ่น	ที่ปรากฏอยู่ในเทศบัญญัติ /โอน/จ่ายขาดเงินสะสม	คิดเป็นร้อยละของโครงการที่ปรากฏในแผนฯ
๑. การพัฒนาด้านโครงสร้างพื้นฐานสาธารณูปโภคและสาธารณูปการ	๑๑๑	๒๘	๒๕.๒๒
๒. การพัฒนาด้านการวางแผนส่งเสริมความเข้มแข็งทางการเกษตรตามหลักเศรษฐกิจพอเพียง การลงทุนและการท่องเที่ยว	๓๗	๖	๑๖.๒๒
๓. การพัฒนาด้านคุณภาพชีวิต	๑๕๐	๖๒	๔๑.๓๓
๔. การพัฒนาด้านการบริหารทรัพยากรธรรมชาติและสิ่งแวดล้อม	๒๓	๔	๑๗.๓๙
๕. การพัฒนาด้านการบริการประชาชนและการบริหารกิจการบ้านเมืองที่ดี	๓๘	๑๔	๔๙.๘๔
รวม	๓๕๙	๑๑๔	๓๑.๗๕

๕.๒ ผลการดำเนินงานตามงบประมาณที่ได้รับ

ยุทธศาสตร์	จำนวนโครงการที่เสร็จ		จำนวนโครงการที่อยู่ในระหว่างดำเนินการ		จำนวนโครงการที่ยังไม่ได้ดำเนินการ		จำนวนโครงการทั้งหมด	
	จำนวน	ร้อยละ	จำนวน	ร้อยละ	จำนวน	ร้อยละ	จำนวน	ร้อยละ
๑. การพัฒนาด้านโครงสร้างพื้นฐานสาธารณูปโภคและสาธารณูปการ	๑๙	๑๖.๖๗	๑	๐.๘๘	๘	๗.๐๒	๒๘	๒๔.๕๖
๒. การพัฒนาด้านการวางแผนส่งเสริมความเข้มแข็งทางการเกษตรตามหลักเศรษฐกิจพอเพียง การลงทุนฯ	๒	๑.๗๕	-	-	๔	๓.๕๑	๖	๕.๒๖
๓. การพัฒนาด้านคุณภาพชีวิต	๓๗	๓๒.๔๖	๒	๑.๗๕	๒๓	๒๐.๑๖	๖๒	๕๔.๓๙
๔. การพัฒนาด้านการบริหารทรัพยากรธรรมชาติและสิ่งแวดล้อม	๓	๒.๖๓	-	-	๑	๐.๘๘	๔	๓.๕๑
๕. การพัฒนาด้านการบริการประชาชนและการบริหารกิจการบ้านเมืองที่ดี	๘	๗.๐๒	-	-	๖	๕.๒๖	๑๔	๑๒.๒๘
รวม	๖๙	๖๐.๕๓	๓	๒.๖๓	๔๒	๓๖.๘๔	๑๑๔	๑๐๐

๕.๓ การเบิกจ่ายงบประมาณปี พ.ศ.๒๕๖๒

ยุทธศาสตร์	จำนวนเงิน		คิดเป็น
	งบประมาณตามเทศบัญญัติ	การเบิกจ่ายจริง	ร้อยละ
๑. การพัฒนาด้านโครงสร้างพื้นฐานสาธารณูปโภคและสาธารณูปการ	๙,๐๓๓,๕๐๐	๕,๖๖๘,๗๕๑.๐๙	๖๒.๗๕
๒. การพัฒนาด้านการวางแผนส่งเสริมความเข้มแข็งทางการเกษตรตามหลักเศรษฐกิจพอเพียง การลงทุน และการท่องเที่ยว	๔๒๐,๐๐๐	๓๔,๗๕๓	๘.๒๗
๓. การพัฒนาด้านคุณภาพชีวิต	๒๖,๗๘๕.๘๐๐	๒๓,๙๐๒,๕๒๒	๘๙.๒๓
๔. การพัฒนาด้านการบริหารทรัพยากรธรรมชาติและสิ่งแวดล้อม	๙๐,๐๐๐	๘๗,๙๑๕	๙๗.๖๘
๕. การพัฒนาด้านการบริการประชาชนและการบริหารกิจการบ้านเมืองที่ดี	๑,๕๕๐,๐๐๐	๔๑๓,๐๗๘	๒๖.๖๕
รวม	๓๗,๘๗๙,๓๐๐	๓๐,๑๐๗,๐๑๙	๗๙.๔๘

หมายเหตุ: ยุทธศาสตร์ที่ ๑ จ่ายขาดเงินสะสม ๘ โครงการ จำนวนเงิน ๓,๒๒๙,๒๐๐ บาท

ยุทธศาสตร์ที่ ๒ โครงการขับเคลื่อนตามแนวพระราชดำริ ๕๐,๐๐๐ บาท โครงการป่าชุมชนเศรษฐกิจพอเพียง ๓๐,๐๐๐ บาท โครงการรกรักษา รักษา รักษาแผ่นดิน ๒๐,๐๐๐ บาท โครงการส่งเสริมและพัฒนาตลาดให้มีมาตรฐานตามแนวตลาดประชาชน ๒๐,๐๐๐ บาท

ยุทธศาสตร์ที่ ๕ เนื่องจากตามหนังสือสั่งการให้ตั้งจ่ายค่าตอบแทนผู้ปฏิบัติงานการเลือกตั้งผู้บริหารท้องถิ่นและสมาชิกสภาท้องถิ่น ตั้งไว้ ๑,๐๐๐,๐๐๐ บาท

๕.๔ การประเมินผลการดำเนินงานตามโครงการ

ยุทธศาสตร์ที่ ๑ การพัฒนาด้านโครงสร้างพื้นฐานสาธารณูปโภคและสาธารณูปการ

๑.โครงการก่อสร้างถนนคอนกรีตเสริมเหล็ก ซอยคึกฤทธิ์ หมู่ที่ ๕ ตำบล หุ่นหลวง

- สรุปภาพรวมผู้ตอบแบบสอบถามมีความพึงพอใจต่อการดำเนินงาน ในระดับ มาก (๓.๙๕)

๒.โครงการก่อสร้างถนนลาดยางแบบแอสฟัลต์ติกคอนกรีต สายหินเก่า-พวยาง หมู่ที่ ๑๒

- สรุป ภาพรวมผู้ตอบแบบสอบถามมีความพึงพอใจต่อการดำเนินงาน ในระดับ มาก (๓.๙๗)

๓.โครงการขยายเขตไฟฟ้าและติดตั้งไฟฟ้าส่องสว่างบริเวณสายบ้านเนิน-โรงเรียนบรมราชินีนาถหมู่ที่ ๑๖

-สรุป ภาพรวมผู้ตอบแบบสอบถามมีความพึงพอใจต่อการดำเนินงาน ในระดับ มาก (๓.๙๓)

ยุทธศาสตร์ที่ ๒ การพัฒนาด้านการวางแผนส่งเสริมความเข้มแข็งทางการเกษตรตามหลักปรัชญาเศรษฐกิจพอเพียง การลงทุน และการท่องเที่ยว

๔. โครงการเฉลิมพระเกียรติอันเนื่องมาจากพระราชดำริของพระบาทสมเด็จพระปรมินทรมหาภูมิพลอดุลยเดช สมเด็จพระนางเจ้าสิริกิติ์พระบรมราชินีนาถ และสมเด็จพระเจ้าอยู่หัว มทวชิราลงกรณบดินทรเทพยวรางกูร

-สรุป ภาพรวมผู้ตอบแบบสอบถามมีความพึงพอใจต่อการดำเนินงาน ในระดับ มาก (๔.๒๒)

ยุทธศาสตร์ที่ ๓ การพัฒนาคุณภาพชีวิต

๕. โครงการส่งเสริมพัฒนาคุณภาพชีวิตผู้สูงอายุ (โรงเรียนผู้สูงอายุตำบลทุ่งหลวง)

-สรุป ภาพรวมผู้ตอบแบบสอบถามมีความพึงพอใจต่อการดำเนินงาน ในระดับ มากที่สุด (๔.๙๙)

ยุทธศาสตร์ที่ ๔ การพัฒนาด้านการบริหารทรัพยากรธรรมชาติและสิ่งแวดล้อม

๖. โครงการปลูกป่าตามพระราชเสาวนีย์สมเด็จพระบรมราชินีนาถฯ ใน ร.๙

-สรุป ภาพรวมผู้ตอบแบบสอบถามมีความพึงพอใจต่อการดำเนินงาน ในระดับ มาก (๔.๓๘)

๗. โครงการรณรงค์ให้ความรู้เกี่ยวกับการคัดแยกขยะ

-สรุป ภาพรวมผู้ตอบแบบสอบถามมีความพึงพอใจต่อการดำเนินงาน ในระดับ มาก (๓.๘๕)

ยุทธศาสตร์ที่ ๕ การพัฒนาด้านการบริการประชาชน และการบริหารกิจการบ้านเมืองที่ดี

๘. โครงการสนับสนุนการจัดทำแผนชุมชนและการขับเคลื่อนแผนชุมชนแบบบูรณาการ

-สรุป ภาพรวมผู้ตอบแบบสอบถามมีความพึงพอใจต่อการดำเนินงาน ในระดับ มาก (๔.๒๗)

**ภาพรวมผู้ตอบแบบสอบถามมีความพึงพอใจต่อการดำเนินงานของโครงการที่จัดทำโดยเทศบาลตำบลทุ่งหลวง

อยู่ในระดับมาก (๔.๒๐)